

BZK GRAIN ALLIANCE AB

ORG.NR: 556754-1056

ÅRSREDOVISNING OCH KONCERNREDOVISNING

FÖR RÄKENSKAPSÅRET 2023-01-01 – 2023-12-31



INNEHÅLLSFÖRTECKNING

Verksamhetsberättelse	3
Förvaltningsberättelse	11
Koncernens rapport över totalresultatet	18
Koncernens rapport över finansiell ställning	19
Koncernens rapport över förändringar i eget kapital	20
Koncernens rapport över kassaflöde för året	23
Moderbolagets rapport över totalresultatet	58
Moderbolagets rapport över finansiell ställning	59
Moderbolagets rapport över förändringar i eget kapital	60
Moderbolagets rapport över kassaflöde för året	61

NOTER TILL KONCERNREDOVISNING:

1. FÖRETAGSINFORMATION	23
2. GRUND FÖR UPPRÄTTANDE	23
3. SAMMANFATTNING AV VÄSENTLIGA REDOVISNINGSPRINCIPER	24
4. VÄSENTLIGA BEDÖMNINGAR, UPSKATTNINGAR OCH ANTAGANDEN I REDOVISNINGEN	34
5. FÖRSÄLJNINGSENTÄKTER	37
6. PRODUKTIONSKOSTNADER	38
7. ÖVRIGA RÖRELSEINTÄKTER	38
8. FÖRSÄLJNINGSKOSTNADER SAMT ALLMÄNNA OCH ADMINISTRATIVA KOSTNADER	39
9. ÖVRIGA RÖRELSEKOSTNADER	40
10. FINANSIELLA KOSTNADER	40
11. FINANSIELLA INTÄKTER	40
12. AVSKRIVNINGAR	41
13. VALUTAKURSVINST/FÖRLUST	41
14. SKATTEKOSTNAD	41
15. MATERIELLA ANLÄGGNINGSTILLGÅNGAR	42
16. IMMATERIELLA TILLGÅNGAR	43
17. ÖVRIGA ANLÄGGNINGSTILLGÅNGAR	44
18. BIOLOGISKA TILLGÅNGAR	44
19. NYTTJANDERÄTTSTILLGÅNGAR	46
20. VARULAGER	47
21. KUNDFORDRINGAR OCH ANDRA FORDRINGAR SAMT ANDRA OMSÄTTNINGSTILLGÅNGAR	48
22. KASSA OCH BANK	48
23. AKTIEKAPITAL	49
24. SKULDER	49
25. LEASINGSKULD	49
26. LEVERANTÖRSSKULDER OCH ÖVRIGA SKULDER, SAMT ÖVRIGA KORTFRISTIGA SKULDER	50
27. ANTAL ANSTÄLLDA OCH ERSÄTTNINGAR TILL ANSTÄLLDA	50
28. UPPLYSNINGAR OM NÄRSTÅENDE	51
29. EVENTUALTILLGÅNGAR SAMT ÅTAGANDEN	52
30. MÅL OCH PRINCIPER VID HANTERING AV FINANSIELL RISK	52
31. VERKLIGT VÄRDE PÅ FINANSIELLA INSTRUMENT	56
32. STÄLLDA SÄKERHETER OCH SPÄRRADE BANKMEDEL	56
33. VÄSENTIGA HÄNDELSER EFTER BALANSDAGEN	56

NOTER TILL ÅRSREDOVISNINGEN:

1. SAMMANFATTNING AV VÄSENTLIGA REDOVISNINGSPRINCIPER.....	62
2. INTÄKTER.....	62
3. FÖRSÄLJNINGSKOSTNADER SAMT ALLMÄNNA OCH ADMINISTRATIVA KOSTNADER	63
4. FINANSIELLA KOSTNADER	63
5. FINANSIELLA INTÄKTER	63
6. VALUTAKURSVINST/FÖRLUST	64
7. SKATTEKOSTNAD.....	64
8. AKTIER I DOTTERBOLAG.....	64
9. KUNDFORDRINGAR OCH ANDRA FORDRINGAR SAMT ANDRA OMSÄTTNINGSTILLGÅNGAR.....	65
10. KASSA OCH BANK.....	65
11. EGET KAPITAL.....	65
12. AKTIEKAPITAL	65
13. SKULDER	66
14. LEVERANTÖRSSKULDER, SAMT ÖVRIGA KORTFRISTIGA SKULDER.....	66
15. ANTAL ANSTÄLLDA OCH ERSÄTTNINGAR TILL ANSTÄLLDA	66
16. UPPLYSNINGAR OM NÄRSTÅENDE	67
17. MÅL OCH PRINCIPER VID HANTERING AV FINANSIELL RISK.....	68
18. VERKLIGT VÄRDE PÅ FINANSIELLA INSTRUMENT	71
19. STÄLLDA SÄKERHETER OCH EVENTUALFÖRPLIKTELSE	71
20. HÄNDELSER EFTER BALANSDAGEN	71
21. UNDERSKRIFTER & INTYGANDE	72

REVISIONSBERÄTTELSE



VERKSAMHETSBERÄTTELSE

OM GRAIN ALLIANCE

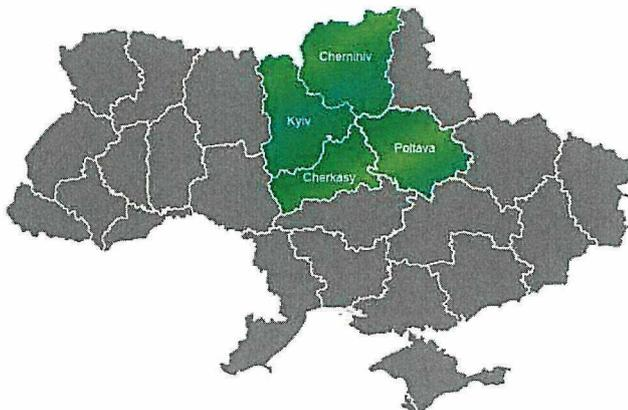
Grain Alliance är ett av de ledande jordbruksbolagen i Ukraina. Bolaget odlar cirka 57 000 hektar åkermark i centrala Ukraina. Redan den 1 februari 1998 lades grunden till BZK Grain Alliance AB. På den tiden var bolaget i första hand en leverantör av jordbrukstjänster, men under sommaren 1998 såddes två tusen hektar. Den odlade arealen ökade successivt och uppgick 2008 till 27 000 hektar. I maj samma år gick grundaren av bolaget, den amerikanska entreprenören Alex Oronov, ihop med en grupp svenska investerare med Claesson & Anderzén koncernen i spetsen och grundade en ny bolagsstruktur - Grain Alliance AB. Inom ramen för denna nya bolagsstruktur har arealen gradvis ökat och bolaget har blivit mer lönsamt och hållbart.

I samband med de svenska investeringarna i bolaget inleddes även en omfattande organisationsöversyn. Bolagets verksamhet utvecklades samt nya mer moderna principer för bolagsstyrning introducerades. Utöver detta tillfördes extra kapital för modernisering av maskinparken samt att introducera nya jordbrukstekniska metoder.

VERKSAMHET & GEOGRAFI

Grain Alliance marker ligger mitt i det ukrainska svartjordsbältet. Bolaget bedriver verksamhet i fyra regioner i Ukraina: Kiev-, Poltava-, Cherkasy- och Chernihiv distrikten. Jordbruksverksamheten är indelad i tre regioner (kluster), där varje region odlar mellan 17 000 – 24 000 hektar. Varje region är fullt utrustad med modern jordbruksutrustning och närheten mellan områdena möjliggör ett effektivt nyttjande av maskinparken. För att möjliggöra en effektiv hantering och förvaring av den producerade spannmålen har bolaget fem torkanläggningar, varav fyra anläggningar ligger i direkt anslutning till järnväg.

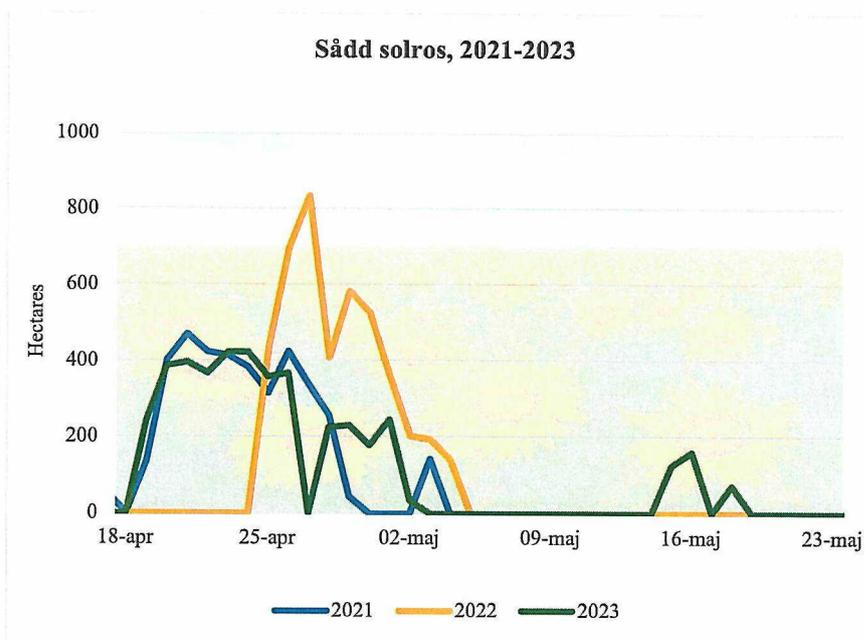
Effektivitet och kontroll är ledstjärnor i Grain Alliances strategi och därför önskar bolaget odla mark inom ett begränsat geografiskt område. Hela bolagets nuvarande kärnområde, dvs. den mark som odlas, finns inom en radie av ungefär 80 kilometer. Att bruka mark inom ett begränsat område möjliggör ett mer effektivt resursutnyttjande eftersom transporter av såväl utrustning som spannmål är kortare. Kontrollen stärks även av det enkla faktum att markerna befinner sig inom någon timmes bilväg från huvudkontoret. Under de senaste åren har bolaget gradvis expanderat och utvecklat 16 000 hektar i regionen Chernihiv som ligger norr om Kiev. Grain Alliance verksamhet stärks ytterligare av de fem centrala torkanläggningarna som bolaget har byggt eller totalrenoverat. I samband med markexpansionen i Chernihiv investerade bolaget i återuppbyggnad och renovering av torknings- och lagringsanläggningen till regionen. Tillgången till egna spannmålslager och torkar snabbar på skördeprocessen och dessutom ges bolaget möjligheten att sälja skörden under delar av året när priserna tendera att vara mer fördelaktiga och inte tvingas sälja under skörden när priserna är pressade. Till följd av expansionen i Chernihiv och en ökning av majs i övriga regioner har Grain Alliance inlett en vidareutveckling av tork- och lagringsanläggningen i Nizhyn och torkanläggningen i Pyriatyn. Grain Alliance har tidigare erhållit ett lån på 10 MEUR för att fortsätta utveckla bränsle- och energieffektiviseringsåtgärder.



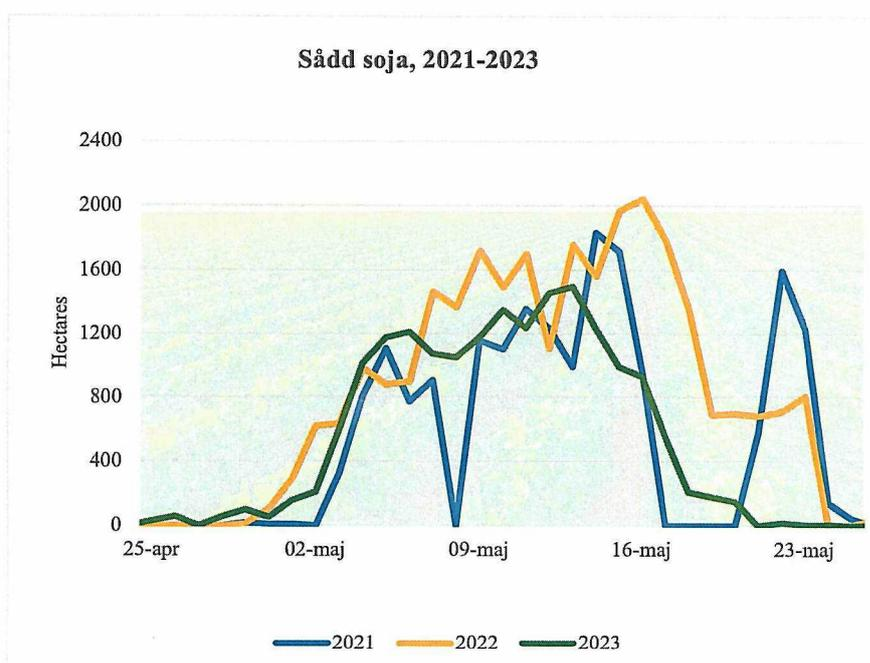
SÄDDEN 2023

Sådden 2023 gick säkert och snabbt för soja och majs, med förseningar i sådden av solrosor i Chernihiv-klustret på grund av vattenmättad jord. Förseningar i sådden i Chernihiv hade ingen betydande inverkan på den uppnådda avkastningen.

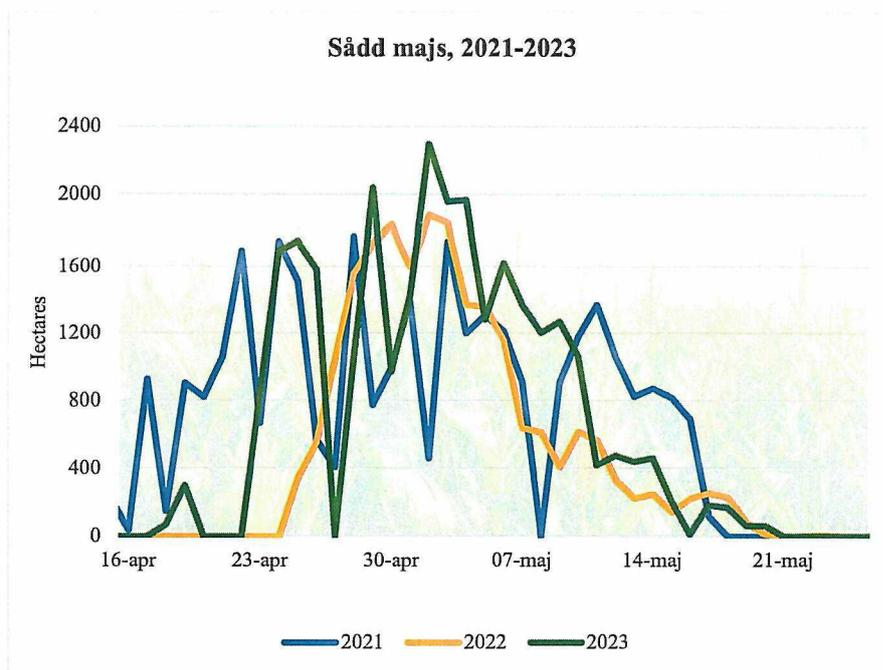
Sådden av solros börjades den 19 april och avslutades 13 dagar senare – den 1 maj 2023.



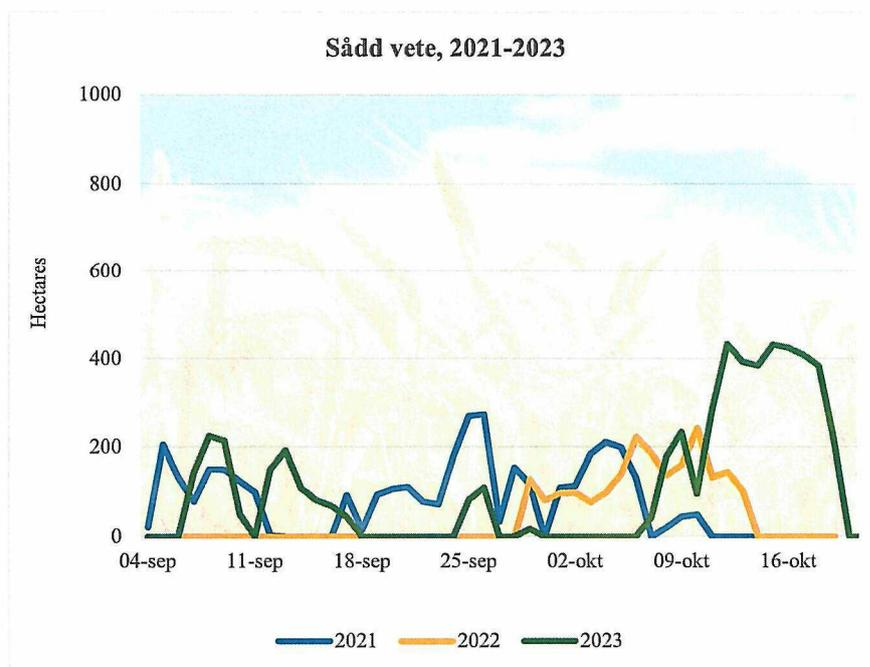
Sådden av soja påbörjades den 25 april och avslutades den 20 maj 2023, på de flesta fält som är acceptabla för sojaböner. En liten del av åkrarna såddes senare, fram till den 27 maj, men detta påverkade inte fältens produktivitet nämnvärt. Det tog totalt 27 dagar att plantera sojaböner.



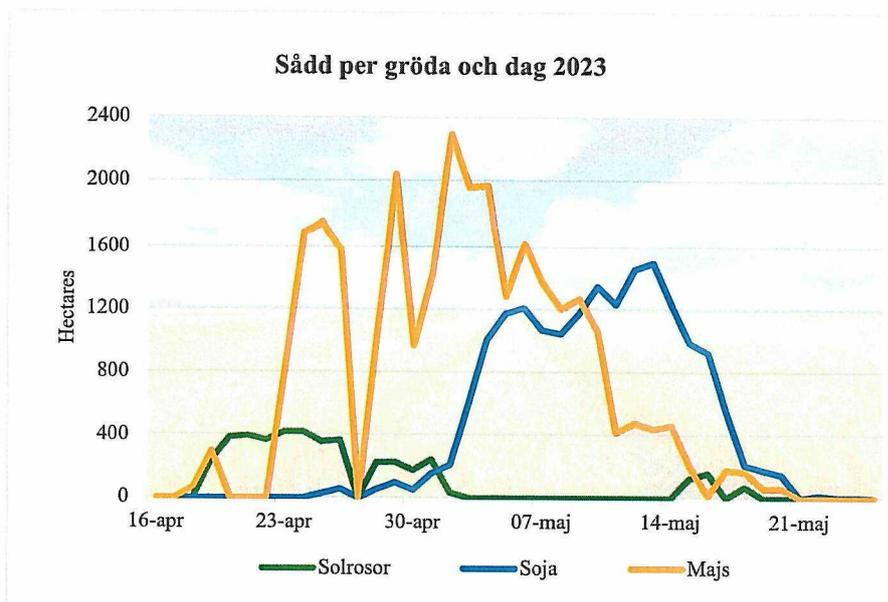
Sådden av majs startade den 19 april och avslutades den 19 maj 2023, 31 dagar efter start.



Sådden av höstvete för säsongen 2023-2024 påbörjades den 14 september och avslutades den 1 oktober 2023, med en total varaktighet på 18 dagar.



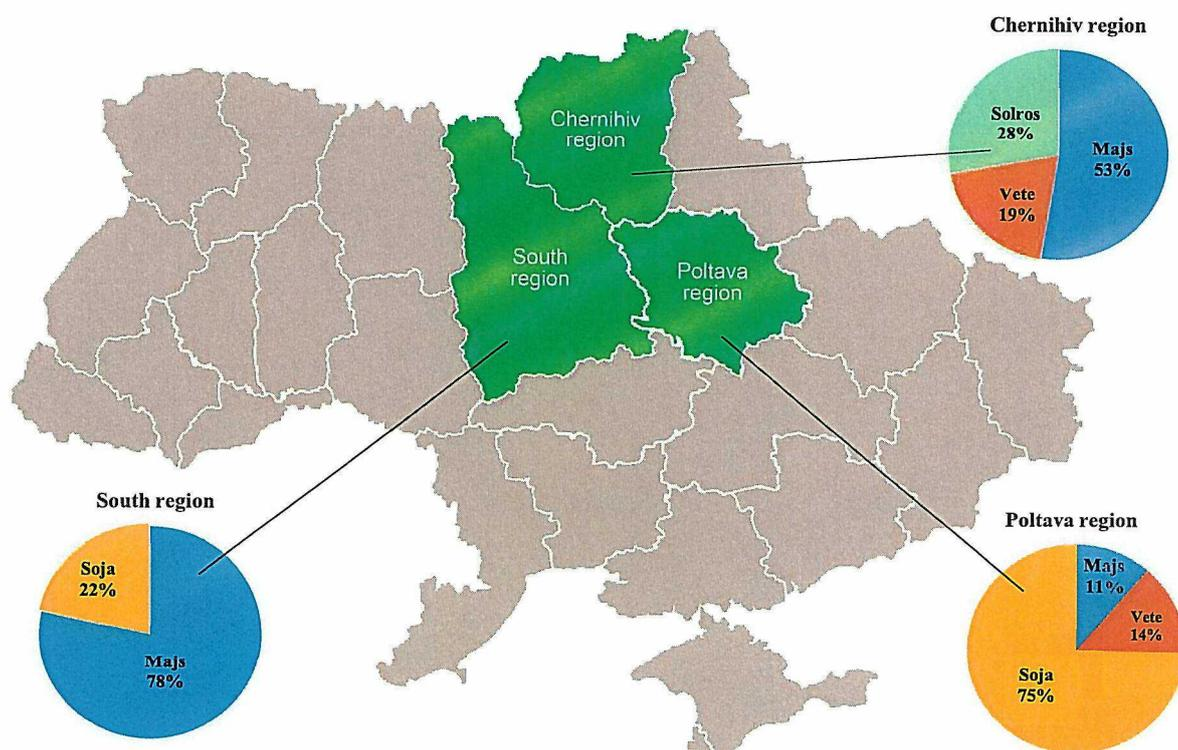
Produktion av grödor beror huvudsakligen på väderförhållandena. Väderförhållandena för vegetationen på alla vinter- och vårgrödor var gynnsamma fram till början av september. Sedan resulterade långvariga regn under den sena mognadsperioden i betydligt senare skörd av solrosor, sojabönor och majs.

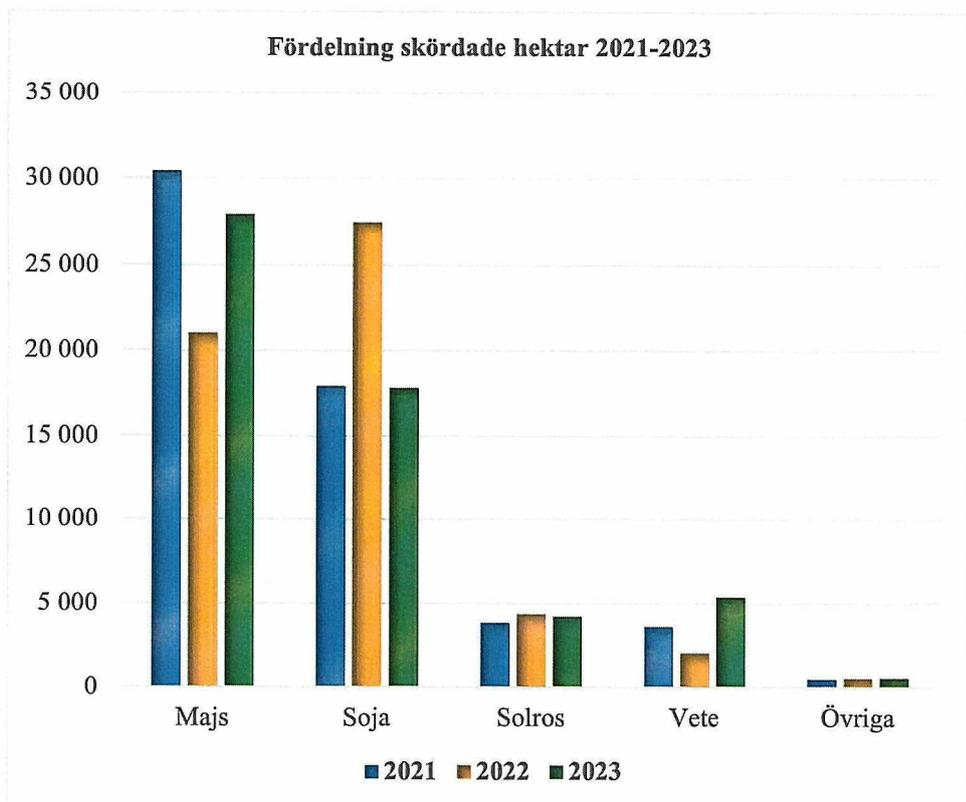
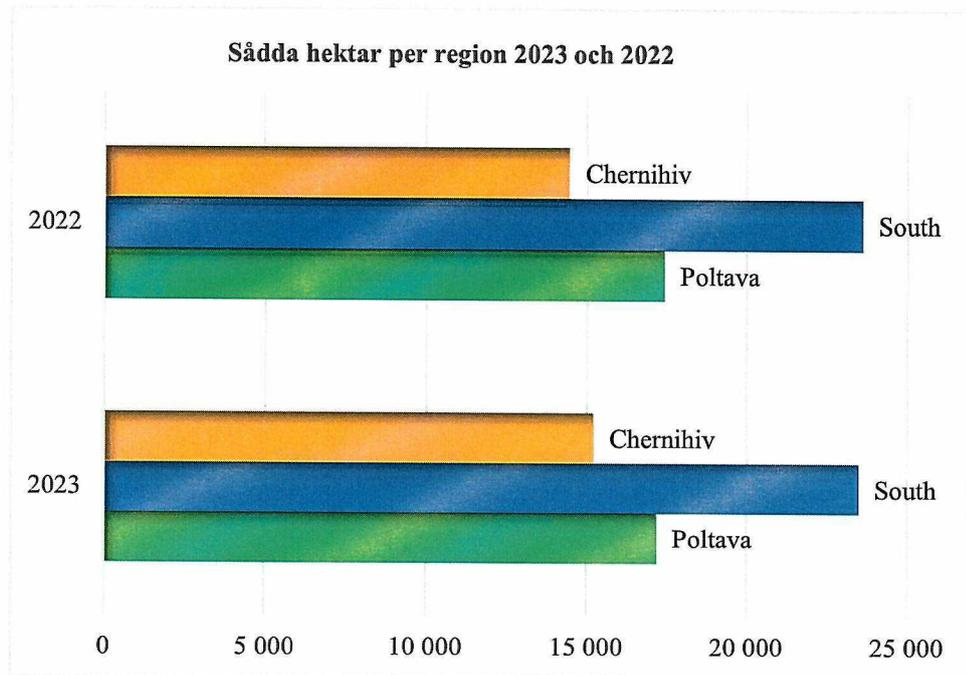


FÖRDELNING AV GRÖDOR

Huvudgrödor för BZK Grain Alliance Group är sojabönor och majs. Deras andel av produktionen 2023 var 82 procent. Höstvetete och solros upptog 10% respektive 8% som hjälpgrödor. En ökning av vete- och solrosandelen är möjlig nästa år om marknadsförhållandena skulle förändras. Den totala åkerarealen för säsongen var 55 tusen hektar. Den mark som låg i träda var 1,6 tusen hektar eftersom beslut att inte odla upp lågproduktiv mark togs. Fodergrödor på 0,5 tusen hektar odlades för att täcka behovet i djurhållningsverksamheten.

Fördelning av grödor per region, 2023





SKÖRDEN 2023

Skörden av höstvetete inleddes den 17 juli och avslutades efter 20 dagar den 5 augusti 2023. Nettoavkastningen blev 6,5 ton/ha, vilket är ett rekord för företaget de senaste åren.

Sojaskörden startade i början av september i två kluster – South och Poltava. Klustren arbetade ungefär en månad för att rensa fälten. Nettoavkastningen uppgick till 2,9 ton/ha för företaget och ses som en framgång för säsongen.

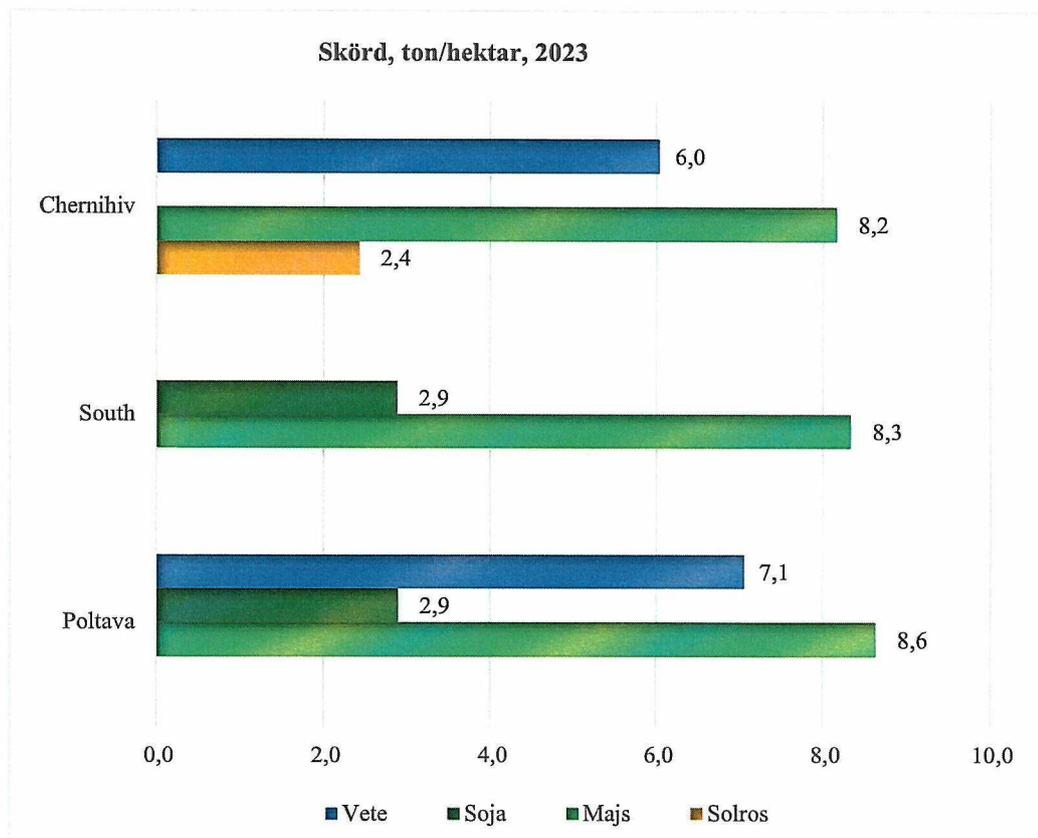
Solrosskörden började lägligt den 10 september. Nettoavkastningen på 2,4 ton/ha är genomsnittlig för företaget. Alla solrosskörden visade en god kvalitet.

Den 8 september 2023 var dagen för majsskörd i South Cluster. Den blev inte klar 2023 på grund av den långvariga perioden med regn och snö, 3 tusen hektar majs förblev oskördad den 1 januari 2024. Nettoskörden för den skördade majsen var 8,3 ton/ha. Det fanns inga större kvalitetsproblem för majs under vinterskörden 2023.

Skördeperiod 2023 per månad och vecka

Grödor	Juli 2023				Augusti 2023				September 2023				Oktober 2023				November 2023				December 2023				
	28	29	30	31	32	33	34	35	36	37	38	39	40	41	42	43	44	45	46	47	48	49	50	51	52
Korn																									
Soja																									
Solros																									
Vete																									

Skördens resultat per region är följande:





Verksamhetsberättelse

SPANNMÅLSPRISERNA OCH FÖRSÄLJNING 2023

Under 2023 stod den ukrainska jordbrukssektorn inför aldrig tidigare skådade utmaningar mitt i det pågående ryska fullskaliga kriget mot Ukraina. Trots den tumultartade miljön fortsatte den ukrainska jordbruksverksamheten och anpassade sig till den nya verklighet som konflikten medförde.

Undertecknandet av "The Black Sea Grain Initiative" i Istanbul den 22 juli 2022 underlättade exporten av ukrainska jordbruksprodukter, vilket gav ett välbehövligt inflöde av likviditet till marknaden. Trots den nedåtgående trenden i råvarupriserna fortsatte exportverksamheten, med stöd av den fördelaktiga infrastrukturen och de rationaliserade processerna i traditionella hamnar i Svarta havet, vilket gav lägre kostnader för tåglogistik jämfört med rutter över EU:s gränser.

Denna gynnsamma miljö, i kombination med det ukrainska jordbrukets anmärkningsvärda effektivitet, resulterade i en oväntad ökning av såddarealen 2023, trots inledande bakslag orsakade av kriget.

Före den ryska invasionen uppgick de sammanlagda arealerna för spannmål och oljeväxter i Ukraina till cirka 25 miljoner hektar. År 2022 sjönk dock denna siffra till cirka 20 miljoner hektar. Fram till 2023 minskade den sådda arealen ytterligare, till cirka 19,5 miljoner hektar.

Trots den pågående konflikten lyckades Ukrainas detaljhandels-, livsmedelsförädlings- och livsmedelsservicesektorer upprätthålla sin verksamhet. Detaljhandeln ansträngde sig för att upprätthålla ett varierat utbud av importerade produkter, med import av fisk, skaldjur, nötkött, nötter, livsmedelsingredienser, whisky, öl, snacks och sällskapsdjursfoder som ökade.

Efter en nedgång i ekonomin och importen under 2022 skedde en gradvis återhämtning under 2023. Ukrainas anpassning till EU:s importregler som en del av anslutningsförhandlingarna bidrog till denna återhämtning, även om det skedde mitt i de pågående logistiska utmaningar som konflikten medförde.

I april 2023 inledde grannländer som Polen, Slovakien, Ungern, Rumänien och Bulgarien blockader mot ukrainsk jordbruksexport. EU-kommissionen ingrep för att hantera och begränsa dessa blockader, men störningarna kvarstod, vilket påverkade företag som exporterade via lastbilar, och tåglogistiken drabbades av störningar främst i Polen.

I slutet av 2023 upphävde Bulgarien sitt ensidiga förbud mot export av vissa produkter från Ukraina på grund av råvarubrist i landets bearbetningsindustri. Rumänien investerade i att förbättra flaskhalsar i infrastrukturen för att underlätta transiteringen av ukrainskt spannmål på ett smidigt sätt, särskilt genom hamnen i Constanta, som framstod som den näst största destinationen för ukrainsk transitering och export av spannmål efter ukrainska hamnar i Svarta havet.

"The Black Sea Grain Initiative" upphörde officiellt den 17 juli 2023 att fungera på grund av att Ryssland drog sig ur avtalet som syftade till att säkerställa säker logistik för sjöfart. Därefter tillkännagav den ukrainska regeringen sin ensidiga spannmålskorridor, där den ukrainska flottan tog på sig ansvaret för att skydda civila fartyg från potentiella ryska hot.


Trots sporadiska försök att störa civila fartyg med hjälp av drönare, missiler och sjöminor förblev påverkan minimal. Från augusti 2023 till slutet av året exporterades cirka 13 miljoner ton gods via ukrainska hamnar av 400 fartyg och nådde 24 olika länder.

Logistiskt sett behöll BZK GA AB Group flexibiliteten i exporten av varor via konventionella hamnar vid Svarta havet i Ukraina och via terminalen i Slovakien med hjälp av järnväg. Utöver de vanliga försäljningsrutterna genomförde BZK Grain Alliance en provleverans av ett helt fartyg med spannmål till slutmottagaren i Italien, vilket ökade värdet på försäljningen via sjöfarten. Försöket visade sig vara framgångsrikt och kommer att fortsätta i större skala under år 2024.

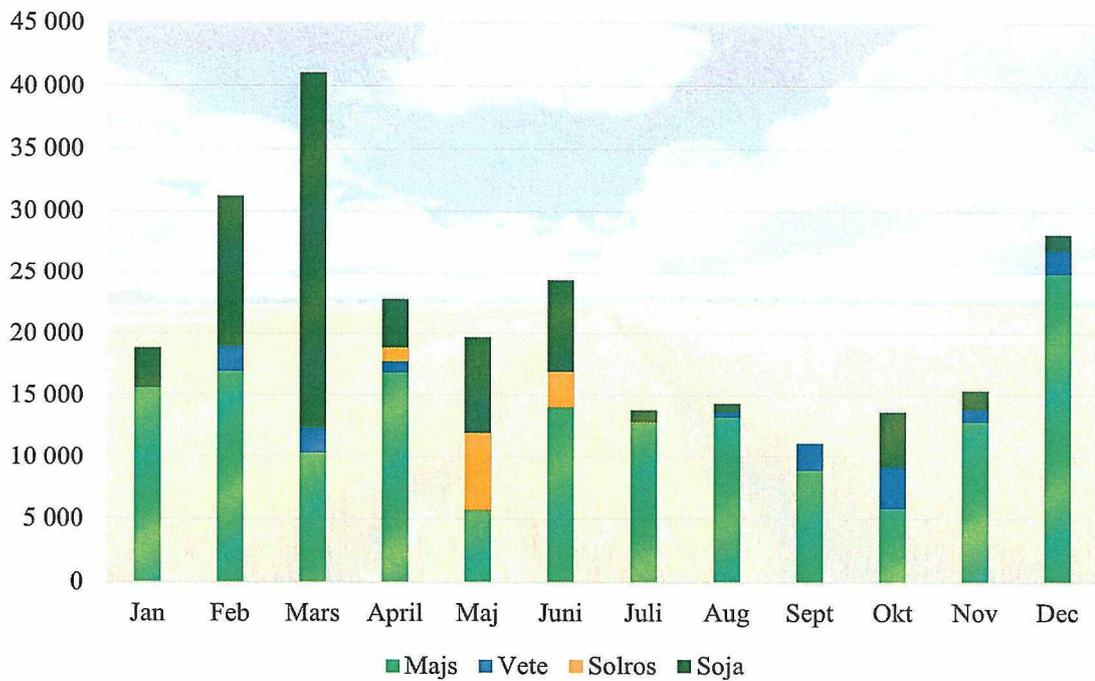
Under 2023 har koncernen lyckats sälja mer än 250 tusen ton spannmål varav 80% gick på export. Grain Alliance har fortsatt försäljningen i EUR och USD med leverensvillkoren DAP Čierna nad Tisou (Slovakien) och CPT Seaport och därigenom lyckats säkerställa leveranser i tid.

Per den 31 december 2023 hade bolaget cirka 263 tusen ton spannmål i lager.

Lager per 2023-12-31



Försäljning av grödor 2023, ton





FÖRVALTNINGSBERÄTTELSE

RESULTAT/OMSÄTTNING

Ukrainas exportberoende ekonomi fortsätter under 2023 att brottas med konsekvenserna av minskade leveranser av ukrainska varor utomlands på grund av en fullskalig rysk invasion. Trots detta ökade koncernen försäljningen av spannmål under 2023 till 255 tusen ton jämfört med 202 tusen ton under 2022. Per den 31 december 2023 sålde koncernen 159 tusen ton majs, 72 tusen ton soja, 10 tusen ton solros och 14 tusen ton vete. Under 2023 sålde koncernen färdigt spannmålen från OY'2021 och OY'2022. Spannmål från 2023 års skörd såldes i kvantiteten 49 tusen ton vilket motsvarar 16% av skörden.

Koncernen hade tre huvudsakliga försäljningsruttor 2023, såsom försäljning vid spannmålmagasin/silo (EXW) i kvantiteten 52 tusen ton, via hamnar i Svarta havet i kvantiteten 78 tusen ton och på järnvägar till slovakiska omlastningsanläggning med efterföljande transport till kunder med vagnar eller lastbilar i mängden 125 tusen ton. I december 2023 hade Ukraina ett av det bästa utfallet av jordbruksexporten genom Svarta havet under hela krigsperioden. Förväntat att denna exportväg kommer att expandera.

VALUTAEFFEKTER

Bolagets redovisningsvaluta är svenska kronor men den operativa valuta är hryvnia i Ukraina och euro i Slovakien.

Från och med den 24 februari 2022 fastställdes den officiella växelkursen för dollarn genom nationalbankens direktiv i enlighet med NBU-styrelsens beslut nr 18 av den 24 februari 2022.

Faktum är att växelkursen frystes på en nivå och ändrades bara en gång på sjutton och en halv månad - den 21 juli 2022, då den omedelbart höjdes med 25 % - från 29,2549 till 36,5686 hryvnia per US-dollar.

Den 2 oktober 2023 tillkännagav centralbanken övergången till ett system med växelkursflexibilitet. Den officiella växelkursen kommer att fastställas på grundval av växelkursen för transaktioner på interbankvalutamarknaden. Från och med den 1 december 2023 har alla restriktioner för banker och finansinstitut som inte är banker avseende volymen av deras eventuella försäljning av kontant utländsk valuta till allmänheten avskaffats. Konvergensprocessen mellan den officiella och reala (marknads)dollarkursen har börjat.

Under året som slutade den 31 december 2023 försvagades den ukrainska hryvnian mot euron med 8 %, US-dollar - med 4 %; och svenska kronor - med 0 %.

Värdet av den Ukrainaska hryvnian kommer i hög grad att vara beroende av det multilaterala internationella finansiella stöd som tillhandahålls av USA, EU och dess organ (Europeiska investeringsbanken) och de internationella finansinstituterna (Internationella valutafonden, Världsbanksgruppen och Europeiska banken för återuppbyggnad och utveckling).

Sedan den fullskaliga invasionen av Ryssland inleddes har Ukraina fått internationellt bistånd på nästan 170 miljarder euro. Givare till Ukraina var 42 länder samt europeiska finansinstitut, Internationella valutafonden och Världsbanken.

I centralbankens rapport för december 2023 konstateras att BNP-tillväxten under året överträffade förväntningarna avsevärt och att inflationen avtog snabbt under kriget. Inflationsindex var 5,1 procent. Ukrainas ekonomi visar stabilitet i år, BNP-tillväxten är mer än 5 % efter en nedgång på 29,1 % förra året. Under 2023 har NBU sänkt sin styrränta från 25 procent till 15 procent vid årsskiftet. Detta beslut är förenligt med avmattningen i inflationen och förbättringen av inflationsförväntningarna, vilket kommer att bidra till att hryvniainstrumentens attraktionskraft för sparande bibehålls.



Förvaltningsberättelse

INVESTERINGAR UNDER 2023

För att möta utmaningarna med det fullskaliga kriget i Ukraina har koncernen fortsatt med investeringar i logistik, lagringsanläggningar och jordbruksmaskiner. Stora investeringar gjordes genom inköp av nya järnvägsvagnar för transport av spannmål. Numera äger koncernen 236 järnvägsvagnar (inklusive 216 vagnar tillverkade under de senaste 2 åren och 20 begagnade vagnar tillverkade 2013) som säkerställer non-stop drift av exportförsäljning.

Koncernen har fortsatt att investera i den slovakiska ombyggnaden av omlastningsanläggningen, inklusive förskotts betalning för stålsilorna och relaterade kostnader; aspirationssystem; renovering av administrativa byggnader; lastning/hantering av spannmål och utrustning för automatisering.

Under 2023 köpte koncernen fem helt nya traktorer JD 8R340 och fortsatte ett program för utbyte av gamla och avskrivna maskiner. Koncernen har investerat i förbättring av logistikkedjan i EU (DAF-lastbilar och påhängsvagnar, Bodex) för att transportera spannmål från omlastningsanläggningen i Slovakien till slutkunderna.

Inom ramen för USAID:s projekt för tekniskt bistånd "Economic Resilience Activity" har koncernen tagit emot sex teleskopplastare av typen Massey Ferguson 7038, två traktorer av typen Massey Ferguson 6713, utrustning för lastning och hantering av spannmål samt åtta dieselgeneratorer. På ett område vid Nizhyn-elevatoren byggdes två anläggningar innehållande planlager.

Koncernen investerar permanent i infrastrukturutvecklingen för att förbättra siloanläggningarnas operativa prestanda, dvs. modernisering av värmegeneratorerna, utbyte av spannmålstransportutrustning etcetera.

Grain Alliance anser att soja är den mest lönsamma grödan. Grain Alliance fortsätter att investera i förbättring av kvaliteten på sådd, skydd och tidpunkt.

LAGER- OCH TORKKAPACITET 2023-12-31

Spannmålshissar	Baryshivka	Berezan	Yohotyn	Pyriatyn	Nizhyn	Yarmolyntsi	Transped (Slovakien)
Lagringskapacitet	18 000 t	44 000 t	55 000 t	105 000 t	69 000 t	16 000 t	21 000 t
Typ av lager	Planlager	Planlager + stålsilos	Planlager + stålsilos	Stålsilos	Stålsilos	Planlager + stålsilos	Betong silos
Torkningskapacitet	650 t/dag	1 000 t/dag	1 000 t/dag	2 600 t/dag	2 300 t/dag	600 t/dag	-
Järnväg	På plats	På plats	8 km	På plats	På plats	5,5 km	På plats
Leveranskapacitet	800 t/dag	1 000 t/dag	1 750 t/dag	2 000 t/dag	1 750 t/dag	800 t/dag	1 800 t/dag

ANSTÄLLDA

Medelantalet anställda 2023 var 1 163, fördelat på 239 kvinnor och 924 män. Antalet anställda i Ukraina var 1 139 och i Slovakien 24. Företaget fortsätter att implementera sin ordinarie plan för personaloptimering inom ramen för programmet för att öka den operativa effektiviteten.



Förvaltningsberättelse

ÄGARFÖRHÅLLANDEN

Totalt finns det 7 807 775 aktier i bolaget. Huvudägaren Agro Ukraina AB äger 7 801 155 (99,92%) av aktierna. Bakom bolaget står CA-koncernen.

MILJÖASPEKTER

Hållbarhet och omsorg om miljön är centrala frågor för Grain Alliance. Koncernen följer en balanserad växtföljdsplan, som syftar till att förhindra utarmning av jorden och minimera negativa miljöeffekter. Växtodlingsmetoden bygger på vetenskapliga mätningar av jordmånen och moderna produktionsmetoder. Sedan 2008 har Grain Alliance genomfört årliga jordanalyser på de odlade åkrarna. Vårt moderna laboratorium gör det möjligt för oss att tillhandahålla kvalitativ analys av växtutveckling i fält och diagnostik av sjukdomar. Informationen från analysen ligger till grund för den övergripande miljöstrategin som syftar till att undvika utarmning, skadlig jordpackning och andra negativa miljöeffekter.

En annan viktig del av denna miljöstrategi är införandet av moderna jordbruksmetoder, och den gamla föråldrade utrustningen har bytts ut till förmån för modern utrustning. Vi introducerar också nya metoder för att balansera växternas näringstillförsel med mikro- och makrogödsel under vegetationsperioden för att undvika utarmning av jorden. Koncernens långsiktiga mål är att öka andelen förnybara bränslen i produktionen samt i uppvärmningen av de byar och städer som finns i vår närhet. Investeringen i termogeneratorerna i Yahotyn, Pyriatyn och Nizhyn möjliggjorde en betydande minskning av naturgas.

Koncernen utför regelbundna rutiner när det gäller miljö, hälsa och säkerhet (environmental, health and safety = EHS). För att förbättra hanteringen av sitt EHS-system arbetas det med att upprätta ett enhetligt tillvägagångssätt för att identifiera, kontrollera, analysera och mildra EHS-bedömning och risker. Detta innebär att hantera kemikalier på ett säkert sätt, att övervaka industriell hygien, att minska miljöpåverkan samt att förbättra arbets- och arbetsvillkoren och förbättra samarbetet med berörda parter. Grain Alliance har införlivat EHS-bedömningen och riskerna, de åtgärder som vidtas för att säkerställa tillförlitlighet, säkerhet och trygghet samt intressenternas engagemang.

Koncernen har säkerställt strikta ramavtal för miljö och EHS-villkor. Ett sådant krav har blivit en integrerad del av valet av entreprenör i anbudsförfarandena.

Koncernen har alla nödvändiga tillstånd för att utföra högriskjobb och har uppfyllt den omfattande övervakningen av att entreprenörerna strikt följer EHS-villkoren, reglerna och kraven.

Grain Alliance fortsätter implementeringen av sin miljömässiga och sociala handlingsplan som syftar till att förbättra miljö-, hälso- och säkerhetsprogrammen och förhållandet mellan anställda och ledning.

Grain Alliance uppfyller kraven och villkoren i certifieringssystemet International Sustainability and Carbon Certification; kraven i det andra direktivet om förnybar energi. GMP+ B3 Handel, insamling och lagring och omlastning; Europas riktlinjer för soja och foderindustrin i EU.

PERSONALPOLICY

Personalen är den mest värdefulla tillgången i Grain Alliance HR-policy. Det handlar om säkerhet och stöd, personlig utveckling och utbildning. För att uppfylla sin policy har koncernen vidtagit alla lämpliga åtgärder för att och utveckla personalen.

Sedan det fullskaliga kriget bröt ut har de anställdas säkerhet blivit en prioritet för koncernen.

Tyvärr orsakar kriget personalbrist. Lönemarknaden har också förändrats. Medellönen ökade med 23 % under 2023.



Förvaltningsberättelse

Koncernen svarar på dessa förändringar på följande sätt:

- ❖ utbildning av personal för att förbättra deras kompetens
- ❖ intern rekrytering för omprofilering av personal
- ❖ upprätthålla konkurrenskraftiga löner
- ❖ öka medvetenheten om vikten av medarbetarens arbete genom värdet av produkten och tjänsten

Koncernen uppdaterar kontinuerligt sin personalpolicy som uppfyller högt ställda krav och agerar i enlighet med gällande lagstiftning i de länder där den är verksam.

RISKER

Koncernens jordbruksverksamhet bedrivs helt i Ukraina, vars ekonomi bedrivs i enlighet med krigslagar. Verksamheten som sådan är förknippad med risker i form av krigsrelaterade risker (missilattacker mot produktionsanläggningar, blockad av spannmålsexport till sjöss, störningar i leveranskedjorna) och andra risker som volatila världspriser, klimatförändringar och annan yttre påverkan på mark och grödor. Omvärlden har en betydande inverkan på koncernens verksamhet och finansiella ställning. Ledningen vidtar nödvändiga åtgärder för att säkerställa hållbarheten i koncernens verksamhet.

Politiska risker

Den politiska situationen i Ukraina har varit fortsatt instabil beroende på den ryska invasionen. Landets ekonomi och infrastruktur har starkt påverkats av den pågående invasionen.

Ukraina har bevarat sin självständighet och sin statliga suveränitet. Trots de kolossala förlusterna av människoliv och landets produktionspotential, trots fiendens attacker på det statliga systemet och maktens institutioner, fortsätter landets ekonomi att fungera som ett integrerat system, och regeringen behåller full makt och alla möjligheter att fatta och genomföra politiska beslut.

Koncernledningen är övertygad om att det behövs en stark affärsmodell, en expansion av exportförsäljningen och deltagande i branschorganisationerna för att företräda koncernens intressen.

Bolaget följer den rådande situationen och om nödvändigt vidtas åtgärder för att minimera eventuella negativa effekter. För mer detaljerad information om risker och riskhantering, se not 30.

Makroekonomiska risker

De helt dominerande riskerna är de risker som följer av den ryska invasionen av Ukraina. Den ukrainska ekonomin har tvingats ställa om till att bli en krigsekonomi.

Av det följer att det riskerar bli brist på arbetskraft då försvaret av Ukraina kräver ökade personalresurser. Brist på arbetskraft riskerar att påverkar verksamhetens förmåga att producera och leverera spannmål i normal omfattning.

Då Ukraina kontinuerligt utsatt för ryska attacker riskerar det att verksamhetens anläggningar och lager attackeras med betydande ekonomiska förluster som följd. Ryska angrepp riskerar också att påverka verksamhetens logistiska kapacitet samt energiförsörjning något som kan leda till problem med såväl leveranser till kund som tillgång till insatsvaror. Tillgången till energiförsörjning är viktig och avbrott kan till del kompenseras med reservkraft men långsiktiga störningar kan få allvarliga konsekvenser.

Klimatrisker

Det ligger i verksamhetens natur att ändrade klimatförhållanden utgör en betydande risk. Extremväder i form av höga temperaturer, långvarig torka och kraftig nederbörd utgör risker som kan innebära en stor inverkan på verksamhetens förmåga att producera spannmål av god kvalitet.



Förvaltningsberättelse

För att minska klimatriskerna vidtar företaget en rad olika åtgärder:

- ❖ Användning av växelbruk, innebärande att vi inte använder mono-crop-teknik (en gröda på åkrar i 3-5 år eller ännu längre) i företaget.
- ❖ Varje delområde inom respektive region fastställer individuella startdatum för sådd, som beror på förekomsten av optimala såförhållanden på deras territorium. Därför skiljer sig sådden i kluster med flera dagar. Denna distinktion gör det möjligt för grödor att passera genom perioder av möjliga varma eller torra förhållanden med större tillförsikt.
- ❖ Urvalet av sorter och hybrider görs individuellt för varje delområde, beroende på regionens klimatförhållanden.

Risk för marktillgångar

Ukraina innehåller ungefär en fjärdedel av världens högkvalitativa svarta jordar, och dess läge på kontinenten gör dessa marker mycket attraktiva för investeringar.

Marken är en nyckelresurs i jordbruksproduktionen. Koncernen arrenderar mark av markägare på lång sikt. Avskaffandet av moratoriet kan motivera vissa markägare att sälja sina tomter i stället för att förlänga markavtal. Det kan leda till en minskning av storleken på den arrenderade marken.

För att minska denna risk håller Grain Alliance ett antal sociala evenemang för lokalsamhällena. Markhyresavtal som undertecknas på nytt i motparternas bästa intresse ökar andelen långfristiga markarrendeavtal. Koncernen bedömer därför att risknivån är stabil och fortsätter att följa upp situationen i de regioner där koncernen bedriver sin verksamhet. Det förväntas inte ha någon betydande inverkan på dess markportfölj.

Dessutom godkände Ukrainas parlament den 24 mars 2022 lagen "Om ändringar av vissa rättsakter i Ukraina om skapande av förutsättningar för att säkerställa livsmedelssäkerhet enligt krigslagar", vilket avsevärt förenklar överföringen av jordbruksmark till hyresavtal under krigsrätten. Lagen anger att alla arrenden av jordbruksmark som löper ut under krigsrätten ska förlängas med en ettårsperiod utan att parterna uttrycker sin vilja för sådana ändringar.

Statlig och regulatorisk risk

Grain Alliances verksamhet kan påverkas av regulatorisk utveckling såsom förändringar i skatter eller andra begränsande mekanismer. Bolaget genomför kontinuerligt övervakning av regelverket. Affärsverksamheten utförs i enlighet med gällande lagstiftning.

Marknad / Distributionsrisk

Marknadsrisk är risken för att det verkliga värdet på framtida kassaflöden för ett finansiellt instrument kommer att fluktuera på grund av förändringar i marknadspriserna

Under 2023 har koncernen fortsatt att arbeta med ett nätverk av kunder från EU som utvecklades under 2022 och fortsätter samarbetet med de stora spannmålshandlarna, vilket gjorde det möjligt att sälja spannmål till exportmarknadens mest fördelaktiga priser. Försäljningsvolymen via EU minskade dock under andra halvåret på grund av en kombination av faktorer: ökad likviditet och därmed högre försäljningspriser på spannmål i hamnarna i Svarta havet. Dessutom var det det första året då koncernen gjorde den första fartygsleveransen på egen bekostnad till köparen i Italien. Erfarenheten var framgångsrik och vi planerar att fortsätta ytterligare CIF/CFR-försäljning under nästa år.



Förvaltningsberättelse

Valutarisk

Koncernens huvudsakliga funktionella valutor är den ukrainska hryvnia, den amerikanska dollarn och Euro. Fluktuationer i värdet på den ukrainska Hryvna jämfört med den amerikanska dollarn och Euro kan påverka verksamheten negativt och kan leda till försämring av bolagets finansiella resultat. Koncernens försäljningspolicy är exportorienterad, vilket säkerställer tillräcklig valutalikvid. För valutariskreducering matchar koncernens ledning tidpunkten för exportförsäljningen med inköp av varor i utländsk valuta och fastställer inköps- och försäljningspriser.

Råvaru- /resursrisk

Volatiliteten i råvarupriserna kan påverka rörelseresultatet och lönsamheten. Driftskostnaderna kan öka och negativt påverka det finansiella resultatet och produktionskostnaden. Riskerna är i grunden kopplade till en eventuell prisökning för bränsle, energi, utsäde, gödningsmedel och växtskyddsmedel. För att minska ovanstående risker fortsätter Grain Alliance att:

- ❖ framgångsrikt genomföra styrsystem för bränsleförbrukning och maskinanvändning med hjälp av GPS-spårare och bränslenivåsensorer.
- ❖ fokusera på ett begränsat antal grödor som gör det möjligt att använda och köpa utsäde, gödselmedel och växtskyddsmedel mer effektivt till grossistpriserna.
- ❖ bygga långsiktiga och ömsesidigt gynnade förbindelser med leverantörer av kvalitativt utsäde, gödselmedel och växtskyddsmedel.

VIKTIGA HÄNDELSER UNDER VERKSAMHETSÅRET

Under 2023 förblev koncernens tillgångar och infrastruktur intakta, utan några kritiska skador till följd av missil- eller artilleriangrepp. Därför redovisades inga krigsrelaterade förluster.

Trots den höga sannolikheten för rysk beskjutning mot viktig ukrainsk energiinfrastruktur, som upplevdes under föregående vinter, inträffade inga större strömavbrott under 2023. Koncernen är bättre förberedd för att mildra eventuella störningar i verksamheten i år.

Bankernas utlåning drabbades hårt av kriget. Många finansinstitut minskade/fasade ut sina program på grund av krigets effekter.

Under 2023 interagerade koncernen dock aktivt med bankerna och kunde få ett lån från EBRD för investeringsändamål på 10 miljoner euro.

Koncernen har lyckats återställa alla kreditlimiter till tiden före kriget och förlängt löptiden för de allmänna avtalen om beviljande av lån för de följande fem åren. Koncernen har fortsatt att delta i det statliga programmet "Affordable Loans 5%-7%-9%" vid årsskiftet.

På grund av den ökade räntan på lån i Hryvnia och med tanke på den stora delen av intäkterna i utländsk valuta beslutade koncernen att återbetala de utestående kapitallånen i Hryvnia och att övergå till lån i utländsk valuta.

Grain Alliance har fullgjort alla skyldigheter gentemot kommersiella och internationella banker på ett korrekt sätt.

Gruppen samarbetar med USAID i olika program. Under 2023 erhöll koncernen produktionsutrustning till ett värde av närmare 30 miljoner UAH. Dessutom kommer byggandet av planlager som ligger i Nizhyn-anläggningen att finansieras av USAID-projektet för ytterligare 27 miljoner UAH 2024.

Under 2023 har koncernen lyckats återfå 207 miljoner UAH (eller 60 miljoner SEK) av moms från statsbudgeten. Koncernen har betalat 5,5 miljoner kronor av inkomstskatten i Sverige och Slovakien för räkenskapsåret 2022.



Förvaltningsberättelse

Under 2023 har koncernen spenderat 100 miljoner kronor på investeringar. Den största delen av dessa utgifter gjordes för att finansiera inköp av järnvägsvagnar, som finansierades till två tredjedelar av EBRD:s kreditfonder. Läs mer om investeringarna i kapitel Investeringar under 2023 i denna rapport.

Koncernen sålde 254 tusen ton spannmål och fick intäkter på 867 miljoner kronor (eller 76 miljoner EUR) under 2023.

Intäkterna från försäljningen användes för att säkerställa hållbarheten i försäljningsdistributionskedjan, för att återbetala kortfristiga skulder i lokal valuta och för att köpa insatsvaror i jordbruket (utsäde, herbicider, gödningsmedel och bränsle).

VÄSENTLIGA HÄNDELSER EFTER BALANSDAGEN

Den pågående ryska militära invasionen kan ha stor inverkan på koncernens framtidsplaner, läs mer om detta i not 33 Väsentliga händelser efter rapportperiodens utgång.

FRAMTIDSPLANER

Grain Alliance kommer att fortsätta att producera spannmål i Ukraina, för att utöka det odlade området och för att säkra landbanken. Koncernen kommer att fortsätta investera i förbättring av logistik- och distributionsinfrastrukturen samt utveckla distributionsnätet. Koncernens ledning räknar med att fortsätta med leveranserna av varorna till de lokala köparna och till partners från EU-länderna.

FLERÅRSÖVERSIKT/NYCKELTAL KONCERNEN

	2023	2022	2021	2020	2019
Omsättning, KSEK	882 582	602 715	561 435	451 448	641 680
Rörelseresultat, KSEK	113 498	342 446	424 590	151 293	63 793
Resultat efter finansiella poster, KSEK	36 177	284 908	362 550	47 494	-22 309
Soliditet %	53,66%	55,38%	60,00%	43,82%	45,89%
Kassaflöde, KSEK	135 854	83 180	-44 946	42 351	8 437

FÖRSLAG TILL DISPOSITION AV MODERBOLAGETS RESULTAT

Till årsstämman förfogande står följande medel:

Balanserad vinst	284 877 192 SEK
Årets resultat	13 971 648 SEK
	298 848 840 SEK

Styrelsen föreslår att vinsten eller förlusten disponeras enligt följande:

Att i ny räkning överföras	298 848 840 SEK
----------------------------	------------------------

Vid extra bolagsstämma 2/4 2024 delades 47 311 SEK ut.

Resultat av verksamheten samt bolagets ekonomiska ställning vid räkenskapsårets utgång framgår av efterföljande resultat- och balansräkning samt upplysningar i notform.



Koncernens rapport över totalresultatet
Tusental SEK (svenska kronor)

KONCERNENS RAPPORT ÖVER TOTALRESULTATET

	Not	<i>Koncern</i>	
		2023	2022
Försäljningsintäkter	5	882 582	602 715
Nettovinst/-förlust vid värdering till verkligt värde av biologiska tillgångar och jordbruksprodukter	18	224 079	416 626
Produktionskostnader	6, 12	-842 026	-488 481
Bruttoresultat		264 635	530 860
Övriga rörelseintäkter	7	8 248	2 039
Allmänna och administrativa kostnader	8	-48 347	-50 861
Försäljningskostnader	8	-94 797	-90 481
Övriga rörelsekostnader	9	-16 241	-49 111
Rörelseresultat		113 498	342 446
Finansiella kostnader	10	-84 732	-81 325
Finansiella intäkter	11	8 357	836
Valutakursvinst/förlust	13	-946	22 951
Resultat före skatt		36 177	284 908
Skattekostnad	14	-2 014	-5 528
Årets resultat		34 163	279 380
Årets resultat hänförligt till moderbolagets ägare		34 163	279 380
Övrigt totalresultat:			
Omräkningsdifferens		-76 900	-130 957
Skatteeffekt		-	-
Summa övrigt resultat för året		-76 900	-130 957
Summa totalresultat för året		-42 737	148 423
Årets totalresultat hänförligt till moderbolagets ägare		-42 737	148 423



KONCERNENS RAPPORT ÖVER FINANSIELL STÄLLNING

	Not	Koncern	
		2023	2022
Anläggningstillgångar			
Materiella anläggningstillgångar	15	393 330	328 616
Immateriella tillgångar	16	1 725	2 104
Biologiska tillgångar	18	3 153	2 726
Övriga anläggningstillgångar	17	46 020	46 540
Nyttjanderättstillgångar	19	278 684	315 797
		722 912	695 783
Omsättningstillgångar			
Varulager	20	550 441	674 468
Biologiska tillgångar	18	26 678	128 108
Kundfordringar och andra fordringar	21	9 664	20 677
Övriga omsättningstillgångar	21	62 644	116 589
Kassa och bank	22	258 972	123 118
		908 399	1 062 960
Summa tillgångar		1 631 311	1 758 743
Eget kapital			
Aktiekapital	23	11 556	11 556
Övrigt tillskjutet kapital		278 295	278 295
Omräkningsreserv valuta		-351 494	-274 594
Balanserat resultat inklusive årets resultat		937 074	958 709
		875 431	973 966
Långfristiga skulder			
Skulder närstående bolag	24	38 124	36 937
Skulder till kreditinstitut	24	120 416	80 000
Leasingskulder	19, 25	325 958	359 413
Övriga långfristiga skulder		5 550	-
		490 048	476 350
Kortfristiga skulder			
Skulder närstående bolag	24	55 800	-
Skulder kreditinstitut	24	141 974	236 337
Leasingskulder	19, 25	18 503	19 506
Leverantörsskulder	26	17 184	33 088
Övriga kortfristiga skulder	26	32 371	19 496
		265 832	308 427
Summa skulder		755 880	784 777
Totalt eget kapital och skulder		1 631 311	1 758 743



Koncernens rapport över förändringar i eget kapital

Tusental SEK (svenska kronor)

KONCERNENS RAPPORT ÖVER FÖRÄNDRINGAR I EGET KAPITAL

Koncern	Aktiekapital	Övrigt tillskjutet kapital	Omräkningsreserv
Ingående balans per 1 januari 2022	11 556	278 295	-143 638
Årets resultat	-	-	-
Övrigt totalresultat	-	-	-130 956
<i>Summa totalresultat</i>	-	-	-130 956
Utgående balans per 31 december 2022	11 556	278 295	-274 594
Årets resultat	-	-	-
Övrigt totalresultat	-	-	-76 900
<i>Summa totalresultat</i>	-	-	-76 900
Transaktioner med koncernens ägare			
Koncernbidrag	-	-	-
<i>Summa transaktioner med koncernens ägare</i>	-	-	-
Utgående balans per 31 december 2023	11 556	278 295	-351 494



Koncernens rapport över kassaflöde
Tusental SEK (svenska kronor)

KONCERNENS RAPPORT ÖVER KASSAFLÖDE

	<i>Koncern</i>	
	2023	2022
Den löpande verksamheten		
Resultat före skatt	36 177	284 908
Icke kassaflödespåverkande poster nettokassaflöden:		
Vinst/förlust vid värdering till verkligt värde av biologiska tillgångar och jordbruksprodukter	-224 079	-416 626
Avskrivningar	78 609	78 556
Vinst vid försäljning av anläggningstillgångar	-1 347	-648
Finansiella intäkter	-8 357	-836
Valutakursvinster (minus)/-förluster	946	-22 951
Finansiella kostnader	84 732	81 325
Förlust vid nedskrivning av materiella anläggningstillgångar	-	1 133
Förlust vid nedskrivning av kundfordringar och förskottsbetalningar	117	97
Nedskrivning av varulager till nettoförsäljningsvärde	71	19 159
Nedskrivning av materiella anläggningstillgångar	239	-
Förluster från skador	3 211	1 031
Resultat vid försäljning av övrigt varulager	-167	-605
Vinst på avskrivna leverantörsskulder	-617	-243
Avsättning för skadade tillgångar	-	15 779
Vinst vid förtida uppsägning av leasingavtal (16 IFRS)	-4 563	-
Justeringar av rörelsekapital:		
Förändring av biologiska tillgångar	105 852	-36 427
Förändring av kundfordringar och andra omsättningstillgångar	53 953	8 099
Förändring i jordbruksprodukter och annat varulager	287 497	136 387
Förändring i leverantörsskulder och andra kortfristiga skulder	19 087	-18 410
	431 361	129 728
Erhållen ränta	8 357	836
Betald inkomstskatt	-	-
Kassaflöde från den löpande verksamheten	439 718	130 564
Investeringsverksamheten		
Inköp av materiella anläggningstillgångar	-128 998	-146 874
Försäljning materiella anläggningstillgångar	1 786	1 269
Inköp av immateriella tillgångar	-4 456	-
Förvärv av övriga anläggningstillgångar	-2 916	-
Beviljade lån	-11 672	-3 424
Återbetalning av tidigare beviljade lån	817	1 371
Kassaflöde från investeringsverksamheten	-145 439	-147 658



Koncernens rapport över kassaflöde

Tusental SEK (svenska kronor)

KONCERNENS RAPPORT ÖVER KASSAFLÖDE (FORTSÄTTNING)

	<i>Koncern</i>	
	2023	2022
Finansieringsverksamheten (se not 30)		
Upptagna lån	192 436	306 885
Amortering av lån	-243 214	-118 488
Betald ränta	-22 772	-18 274
Betalda leasingavgifter	-79 231	-66 831
Intäkt från statliga bidrag	-	49
Kassaflöde från finansieringsverksamheten	-152 781	103 341
Förändring av likvida medel	141 498	86 246
Omräkningsdifferens likvida medel	-5 644	-3 066
Likvida medel vid årets början	123 118	39 938
Likvida medel vid årets slut (se not 22)	258 972	123 118



Noter till koncernredovisningen Tusental SEK (svenska kronor)

NOTER TILL KONCERNREDOVISNINGEN

1. FÖRETAGSINFORMATION

BZK Grain Alliance AB (hädanefter kallad "Moderbolag" eller "bolaget", organisationsnummer 556754-1056) bildades i Sverige den 19 mars 2008. Företaget har sitt säte i Stockholm (Tengelinsgatan 12, 115 42, Stockholm) i Sverige. Företaget är ett majoritetsägt dotterbolag till Agro Ukraina AB (organisationsnummer 559040-4157, med säte i Kalmar). Agro Ukraina AB ingår i en koncern där Claesson & Anderzén AB (organisationsnummer 556395-3701, med säte i Kalmar) upprättar koncernredovisning för den största koncernen.

Per den 31 december har bolaget innehav i följande dotterbolag (nedan kallas bolaget tillsammans med dotterbolagen "koncernen").

Namn	Organisationsnr.	Ort	Verksamhet	2023	2022
Baryshevska Grain Company LLC	32886518	Ukraine, Baryshevka	Växtodling, boskapsuppfödning	100%	100%
Baryshevska Grain Trading Company LLC	39843554	Ukraine, Yarmolenci	Växtodling	100%	100%
Charity Foundation "Development of the village"	38467802	Ukraine, Baryshevka	Välgörenhetsfond	100%	100%
Transped s.r.o	36216739	Slovakia, Čierna nad Tisou	Omlastning, spedition	100%	100%

Koncernens huvudsakliga verksamhet består av att odla grödor, boskapsuppfödning och försäljning av jordbruksproduktionen i Ukraina.

1.1 Verksamhetsmiljö

Den ukrainska ekonomin, där majoriteten av koncernens verksamhet finns, klassas som en marknadsekonomi men uppvisar ändå fortfarande ett antal särdrag som är förenliga med en övergångsekonomi; till exempel; låg likviditet på kapitalmarknaderna, hög inflation, ansträngda statsfinanser och förekomsten av valutakontroller som innebär att den nationella valutan har en begränsad likviditet utanför Ukraina. Stabiliteten i den ukrainska ekonomin påverkas av regeringens politik och åtgärder med avseende på administrativa, juridiska och ekonomiska reformer. Följden är att verksamhet i Ukraina innefattar vissa risker som inte återfinns på utvecklade marknader.

Den ukrainska ekonomin är integrerad i den globala ekonomin och som sådan är den sårbar för nedgångar på de internationella råvarumarknaderna och ekonomiska avmattningar på andra platser i världen. Efter nedgången 2014-2016, är den politiska situationen i Ukraina fortfarande instabil. Den ukrainska regeringen fortsätter att driva en omfattande strukturreformagenda som syftar till att undanröja befintliga obalanser i ekonomin, offentliga finanser och styrelse reformer, bekämpa korruption, reformera rättsväsendet etc. Målet är att säkra förutsättningarna för den ekonomiska återhämtningen i landet.

Den pågående ryska militära invasionen har fått stor påverkan på landets ekonomi, läs mer om detta i not 33 Väsentliga händelser efter balansdagen.

2. GRUND FÖR UPPRÄTTANDE

Denna koncernredovisning framläggs för godkännande av årsstämman den 28 juni 2024. Styrelsen har framlagt årsredovisning och koncernredovisning för publicering 27 juni 2024.

Koncernens koncernredovisning har upprättats enligt International Financial Reporting Standards (IFRS), såsom de antagits av EU.



Noter till koncernredovisningen

Tusental SEK (svenska kronor)

Koncernredovisningen har upprättats baserat på anskaffningsvärde, förutom för biologiska tillgångar och jordbruksprodukter, som värderas till verkligt värde enligt kraven i IAS 41 Jord- och skogsbruk och upplysning lämnas nedan i not 3 Sammanfattning av betydande redovisningsprinciper, samt finansiella instrument.

IFRS 8 och IAS 33 tillämpas inte då bolaget inte är noterat.

Koncernredovisningen presenteras i tusental svenska kronor (tusental SEK) och alla belopp är avrundade till närmaste tusental ("SEK 000") såvida inte annat anges.

Varje företag i koncernen har sin egen bokföring och upprättar finansiella rapporter enligt International Financial Reporting Standards (IFRS). Koncernredovisningen för koncernen och dess dotterföretag bygger på lagstadgad bokföring och justeras enligt vad som krävs för att följa kraven i IFRS.

2.1 1 Grund för konsolidering

Koncernredovisningen består av finansiella rapporterna för moderbolaget och dotterföretagen per 31 december 2023.

Dotterföretagens finansiella rapporter upprättas för samma rapportperiod som moderbolaget, med enhetliga redovisningsprinciper. Alla koncerninterna saldon, transaktioner, orealiserade vinster och förluster till följd av koncerninterna transaktioner och utdelningar har eliminerats i sin helhet.

Summa totalresultat fördelas på moderföretagets ägare och på innehaven utan bestämmande inflytande även om detta leder till att innehaven utan bestämmande inflytande får ett underskott.

En ändring i moderbolagets ägarandel i ett dotterföretag, som inte leder till en förlust av bestämmande inflytande, redovisas som en egen kapitaltransaktion. Om koncernen förlorar bestämmande inflytande över ett dotterföretag:

- ❖ Tas dotterföretagets tillgångar (inklusive goodwill) och skulder bort från balansräkningen
- ❖ Tas det redovisade värdet för innehav utan bestämmande inflytande bort från balansräkningen
- ❖ Tas de ackumulerade omräkningsdifferenserna som är bokförda i eget kapital bort från balansräkningen
- ❖ Redovisas verkligt värde för erhållet vederlag
- ❖ Redovisas verkligt värde för eventuella kvarvarande innehav
- ❖ Redovisas eventuellt över- eller underskott i resultatet
- ❖ Klassificeras moderbolagets andel av enheter som tidigare redovisades i övrigt totalresultat om till resultatet eller balanserade vinstmedel enligt vad som är tillämpligt.

3. SAMMANFATTNING AV VÄSENTLIGA REDOVISNINGSPRINCIPER

Klassificering

Anläggningstillgångar och långfristiga skulder består i allt väsentligt av belopp som förväntas återvinnas eller betalas efter mer än tolv månader från balansdagen. Omsättningstillgångar och kortfristiga skulder består i allt väsentligt av belopp som förväntas återvinnas eller betalas inom tolv månader från balansdagen.

Rörelseförvärv

Rörelseförvärv redovisas enligt förvärvsmetoden, varvid anskaffningsvärdet fördelas på förvärvade tillgångar och skulder värderade till verkligt värde vid anskaffningstidpunkten. Om det uppstår en positiv skillnad redovisas denna som en goodwill. Om det uppstår en negativ skillnad redovisas denna i resultaträkningen i den period den uppstår.



Noter till koncernredovisningen

Tusental SEK (svenska kronor)

Goodwill värderas vid första redovisningstillfället till den del av anskaffningsvärdet vid ett rörelseförvärv som överstiger det verkliga värdet för koncernens andel av det förvärvade företags identifierbara tillgångar, skulder och eventalförpliktelser.

Efter det första redovisningstillfället värderas goodwill till anskaffningsvärde minus eventuella ackumulerade nedskrivningar. När nedskrivningsbehov prövas ska goodwill som förvärvats i ett rörelseförvärv, från och med förvärvstidpunkten, fördelas på var och en av koncernens kassagenererande enheter som väntas bli gynnade av synergieffekterna i förvärvet, vare sig andra tillgångar eller skulder i den förvärvade parten tilldelas till dessa enheter eller grupper av enheter eller ej.

Om goodwill utgör en del av en kassagenererande enhet och den enheten avyttras så ska den goodwill som är knuten till den avyttrade rörelsen ingå i det redovisade värdet för rörelsen när vinsten eller förlusten i samband med avyttringen fastställs. Goodwill som avyttras under sådana förhållanden värderas utifrån det relativa värdet på den avyttrade verksamheten och utifrån andelen av den kassagenererande enhet som behålls. Eventuellt verkligt värde som överstiger erlagd köpeskilling redovisas omedelbart i resultat och presenteras däri som vinst från rörelseförvärv.

Funktionell valuta och rapportvaluta

Den funktionella valutan för moderbolaget är svenska kronor. Den funktionella valutan för de ukrainska dotterbolagen är ukrainska Hryvnia ("UAH"), eftersom det är den valuta som avspeglar den ekonomiska innebörden i de underliggande händelserna och omständigheterna för de ukrainska dotterbolagen. I det slovakiska dotterbolaget är den funktionella valutan Euro ("EUR"). Transaktioner i utländsk valuta redovisas vid första redovisningstillfället till kursen som gällde per transaktionsdagen för den funktionella valutan. Monetära tillgångar och skulder i utländska valutor räknas om till den funktionella valutan per rapportdagen till den kurs för den funktionella valutan som gällde det datumet. Alla skillnader har tagits som vinst eller förlust. Resultaträkningen räknas om till årets genomsnittskurs.

Dessa finansiella rapporter presenteras i SEK. Tillgångar och skulder för de utländska dotterbolagen omräknas till SEK i slutet av året och resultaträkning och kassaflöden i de utländska dotterbolagen omräknas till valutakurserna som approximerar valutakurser vid transaktionsdagen. De valutakursdifferenser som uppstår vid omräkningarna redovisas i övrigt totalresultat. Vid avyttring av en verksamhet, redovisas den del som avser övrigt totalresultat för den aktuella utlandsverksamheten i resultaträkningen.

UAH är inte en konvertibel valuta utanför Ukraina. Inom Ukraina fastställs officiell växelkurs dagligen av National Bank of Ukraine ("NBU"). Marknadsräntorna kan skilja sig från de officiella priserna men skillnaderna är inom snäva parametrar som övervakas av NBU. Valutajusteringen av UAH och EUR till SEK på tillgångar och skulder för koncernredovisningen behöver nödvändigtvis inte betyda att företaget kan realisera, uttryckt i SEK, redovisade värden på dessa tillgångar och skulder. På samma sätt behöver det inte nödvändigtvis betyda att företaget kan distribuera redovisade värdet i SEK av kapital och balanserade vinstmedel till aktieägarna.

Immateriella anläggningstillgångar

BZK Grain Alliance redovisar immateriella tillgångar i enlighet med IAS 38.

Immateriella tillgångar finns i följande kategorier:

- ❖ Rätt att använda mark
- ❖ Royalty
- ❖ Software

Den ursprungliga kostnaden för immateriella tillgångar bildas av de faktiskt uppkomna kostnaderna för förvärvet. Den initiala kostnaden för immateriella tillgångar inkluderar:

- ❖ Anskaffningsvärde för tillgången
- ❖ Direkta kostnader som krävs för att få immateriella tillgångar i brukligt skick.



Noter till koncernredovisningen
Tusental SEK (svenska kronor)

Följande ingår inte i kostnaden för en immateriell tillgång:

- ❖ Administrativa utgifter
- ❖ Utbildningskostnader
- ❖ Uppstarts förluster

Tillkommande utgifter aktiveras om de uppfyller kriterierna för aktivering av tillkommande utgifter. I synnerhet är aktiverade kostnader de kostnader som efterfrågas för utveckling av ytterligare moduler i det automatiserade operativsystemet (ERP), samt kostnaderna för att öka funktionaliteten och få systemet i ett användbart tillstånd.

Kostnaderna för aktuell installation, underhåll och programuppdateringar ingår i de löpande kostnaderna för rapporteringsperioden.

Efter det första redovisningstillfället redovisas immateriella tillgångar enligt nuvärdesmodellen med avdrag för ackumulerade avskrivningar och ackumulerade nedskrivningar (IAS 36). Immateriella tillgångar skrivs av linjärt över hela nyttjandeperioden.

Likvidationsvärdet på immateriella tillgångar med en bestämd nyttjandeperiod redovisas som lika med noll.

<i>Tillgångskategori</i>	<u><i>Nyttjandeperiod (år)</i></u>
Rätt att använda mark	Enligt avtalstid
Software	3
Royalty	1

Nyttjandeperioden för immateriella tillgångar, restvärdet och avskrivningsmetoden granskas årligen. Ändringar av uppskattningar redovisas framåtriktat.

En immateriell tillgång tas bort:

- ❖ Vid avyttring av en tillgång eller
- ❖ När framtida ekonomiska fördelar inte längre förväntas av tillgången.

Vinst eller förlust vid borttagande av en immateriell tillgång beräknas som skillnaden mellan nettoresultatet från avyttringen och tillgångens redovisade värde.

Vinster eller förluster vid avyttringar avser övriga intäkter och kostnader och redovisas i resultaträkningen i komprimerad form.

Materiella anläggningstillgångar

Materiella anläggningstillgångar redovisas till anskaffningsvärde med avdrag för ackumulerade avskrivningar och nedskrivningar. Från och med den 1 januari 2010, dagen då IFRS började tillämpas, betraktades det verkliga värdet på materiella anläggningstillgångar i de ukrainska dotterbolagen, som värderats genom en oberoende värdering, som anskaffningsvärde.

Vid redovisningstillfället delas materiella anläggningstillgångar upp i komponenter, vilka representerar poster med ett betydande värde som kan fördelas på en separat avskrivningsperiod. Översynskostnader utgör också en del av en tillgång.

Viktigare reservdelar och reservutrustning utgör materiella anläggningstillgångar om de väntas bli använda under en längre period än ett år.



Noter till koncernredovisningen

Tusental SEK (svenska kronor)

Utgifter för reparationer och underhåll kostnadsförs när de uppkommer. Viktigare förnyelser och förbättringar aktiveras och de ersatta tillgångarna utranteras. Vinster och förluster som uppkommer vid utrantering av materiella anläggningstillgångar tas upp i resultatet när de uppkommer.

När en större besiktning genomförs redovisas kostnaden som en komponent i den materiella anläggningstillgångens redovisade värde som vid byte av en del, om kriterierna för redovisning är uppfyllda.

Uppskattningar av kvarvarande nyttjandeperioder görs regelbundet för alla materiella anläggningstillgångar, med årliga bedömningar för varje större objekt. Ändringar i uppskattningar redovisas framåtriktat. Avskrivningen inleds månadens första dag efter datumet för att de har tagits i drift.

Avskrivningar beräknas linjärt över tillgångens uppskattade kvarvarande nyttjandeperiod enligt nedan:

<i>Tillgångskategori</i>	<i>Nyttjandeperiod (år)</i>
Byggnader	25-50
Maskiner och inventarier	7-30
Fordon	7-10
Möbler och inventarier	3-5

En materiell anläggningstillgång tas bort från balansräkningen när den avyttras eller när framtida ekonomiska förmåner av tillgångens fortsatta nyttjande eller avyttring inte längre väntas. Alla vinster eller förluster som uppstår när tillgången tas bort från balansräkningen (beräknat som skillnaden mellan nettoförsäljningsvärdet och tillgångens redovisade värde) redovisas i resultatet det år då tillgången togs bort från balansräkningen.

Pågående nyanläggningar

Tillgångar under uppförande aktiveras som en separat komponent av materiella anläggningstillgångar. Vid slutförande överförs kostnaden för uppförandet till lämplig kategori. Pågående nyanläggningar skrivs inte av.

Låneutgifter

Låneutgifter som har ett direkt samband med förvärv, byggnation eller produktion av en tillgång som nödvändigtvis kräver en längre tid innan den är färdig för avsedd användning eller försäljning aktiveras som en del av anskaffningsvärdet för tillgången. Alla övriga låneutgifter kostnadsförs under den period då de uppstår. Låneutgifter utgörs av ränta och andra utgifter som ett företag ådrar sig i samband med att medel lånas.

Biologiska tillgångar och jord- och skogsbruksprodukter

Värderings sker i nivå 3

Växter

Biologiska tillgångar består av grödor som har planterats men ännu inte har skördats. Enligt IAS 41 har koncernens biologiska tillgångar redovisats och värderats till verkligt värde minus försäljningskostnader. Jord- och skogsbruksprodukter som skördas från koncernens biologiska tillgångar värderas till verkligt värde minus försäljningskostnader vid skördetidpunkten. Försäljningskostnader är sådana tillkommande kostnader som är direkt hänförliga till avyttringen av en tillgång, exklusive kostnader för finansiering och inkomstskatter.

På grund av brist på jämförbara marknadspriser för vissa biologiska tillgångar i deras skick (dvs. som växande gröda) vid värderingstidpunkten, uppskattar koncernen det verkliga värdet för dess biologiska tillgångar genom en metod med diskonterade kassaflöden (dvs. genom att beräkna nuvärdet av de kassaflöden netto som väntas bli genererade från tillgångarna när de har sålts som växande gröda, diskonterat till aktuell marknadsbestämd ränta). I synnerhet baserade koncernen sina uppskattningar på verkligt värde för vissa biologiska tillgångar på vissa huvudantaganden, däribland:



Noter till koncernredovisningen

Tusental SEK (svenska kronor)

- ❖ förväntad skördeavkastning baseras på tidigare skördeavkastning justerat för faktiska väderförhållanden;
- ❖ produktionskostnader som väntas uppstå prognostiseras baserat på koncernens faktiska, historiska information och prognostiserade antaganden;
- ❖ diskonteringsräntan avspeglar marknadsbestämd ränta

En vinst eller förlust som uppkommer när en biologisk tillgång första gången redovisas till verkligt värde, efter avdrag för försäljningskostnader, och vid en ändring av en biologisk tillgångs verkliga värde efter avdrag för försäljningskostnad, inkluderas i resultatet för den period i vilket den uppkommer. En vinst eller förlust kan uppstå när en jord- och skogsbruksprodukt redovisas för första gången, till följd av skörd. Den inkluderas i nettoresultatet för den period i vilken den uppkommer.

Efter skördetidpunkten värderas jordbruksprodukten till det lägre av det verkliga värdet vid den tidpunkten och nettoförsäljningsvärdet. Eventuella förluster mellan den första redovisningen av jordbruksprodukten per skördetidpunkten och nettoförsäljningsvärdet inkluderas i resultatet för den period i vilken de uppkommer.

När jordbruksprodukten har sålts överförs dess redovisade värde per försäljningstidpunkten till kostnad för sålda varor.

Boskap

Boskap värderas till verkligt värde efter avdrag för uppskattade försäljningskostnader. Boskapens verkliga värde fastställs utifrån marknadspriset för boskap av likartad ålder, ras och genetiskt värde baserat på mest trolig marknad.

Varulager utöver biologiska tillgångar och jordbruksprodukter

Varulager utöver biologiska tillgångar och jordbruksprodukter anges till det lägsta av anskaffningsvärde och nettoförsäljningsvärde. Varulagrets anskaffningsvärde innefattar de kostnader som uppkom när varorna anskaffades och för att bringa dem till deras aktuella plats och skick. Anskaffningsvärdet bygger på viktad genomsnittskostnad. Kostnaden för beredning av mark före sådd klassificeras som produkter i arbete. Efter sådd överförs kostnaden för beredning av mark till biologiska tillgångar.

Värdering av finansiella instrument

Finansiella tillgångar och finansiella skulder redovisas i koncernens rapport över finansiell ställning när koncernen blir part i instrumentets avtal.

Koncernens finansiella tillgångar och finansiella skulder representeras av likvida medel, kundfordringar, banklån, leverantörsskulder och andra finansiella skulder. Redovisningsprinciperna för initial redovisning och efterföljande värdering av finansiella instrument redovisas i respektive redovisningsprincip nedan.

Finansiella tillgångar och finansiella skulder redovisas initialt till verkligt värde. Transaktionskostnader som är direkt hänförliga till förvärv eller emission av finansiella tillgångar och finansiella skulder (andra än finansiella tillgångar och finansiella skulder värderade till verkligt värde via resultaträkningen) läggs till eller dras av från det verkliga värdet på de finansiella tillgångarna eller finansiella skulderna vid första redovisningstillfället. Transaktionskostnader direkt hänförliga till förvärv av finansiella tillgångar eller finansiella skulder till verkligt värde via resultaträkningen redovisas omedelbart i resultatet.

Finansiella tillgångar

Alla redovisade finansiella tillgångar värderas efter det första redovisningstillfället i sin helhet till antingen upplupet anskaffningsvärde eller verkligt värde, beroende på klassificeringen av de finansiella tillgångarna.



Noter till koncernredovisningen

Tusental SEK (svenska kronor)

Klassificering av finansiella tillgångar

Skuldinstrument som uppfyller följande villkor mäts därefter till upplupet anskaffningsvärde (denna kategori är den mest relevanta för koncernen):

- ❖ Tillgångar som innehas med syftet att inkassera avtalsenliga kassaflöden; och
- ❖ De avtalsmässiga villkoren för den finansiella tillgången ger upphov till kassaflöden vilka endast är betalningar av kapital och ränta på utestående kapitalbelopp.

Skuldinstrument som uppfyller följande villkor mäts därefter som finansiella tillgångar värderade till verkligt värde via övrigt totalresultat:

- ❖ Tillgångar som innehas med syftet att inkassera avtalsenliga kassaflöden och som kan säljas; och
- ❖ De avtalsmässiga villkoren för den finansiella tillgången ger upphov till kassaflöden som endast är betalningar av kapital och ränta på utestående kapitalbelopp.

Tillgångar som inte motsvarar kriterierna för att redovisas till upplupet anskaffningsvärde eller verkligt värde via övrigt totalresultat värderas till verkligt värde via resultaträkningen.

Finansiella tillgångar till upplupet anskaffningsvärde värderas därefter enligt effektivräntemetoden och är föremål för nedskrivning. Effektivräntemetoden är en metod för att beräkna upplupet anskaffningsvärde för ett skuldinstrument och för allokering av ränteintäkter över den aktuella perioden.

Det upplupna anskaffningsvärdet för en finansiell tillgång är det belopp med vilket den finansiella tillgången mäts vid första redovisningen minus de huvudsakliga återbetalningarna plus den ackumulerade avskrivningen med effektivräntemetoden. Den finansiella tillgångens bruttovärde är det upplupna anskaffningsvärdet för en finansiell tillgång innan det justeras för eventuella förlustersättningar.

Nedskrivning av finansiella tillgångar

Koncernen redovisar en ersättning för förväntade kreditförluster för alla skuldinstrument som inte hålls till verkligt värde via resultaträkningen. Förväntade kreditförluster beräknas som skillnaden mellan alla avtalsenliga kassaflöden som beror på koncernen i enlighet med avtalet och alla de kassaflöden som koncernen förväntar sig att få, diskonterade till den ursprungliga effektiva räntan. Beloppet av förväntade kreditförluster uppdateras vid varje rapporteringsdatum för att återspegla förändringar i kreditrisken sedan första redovisningen av respektive finansiellt instrument.

För kundfordringar och kontraktstillgångar tillämpar koncernen en förenklad metod för beräkning av förväntade kreditförluster. Därför följer koncernen inte förändringar i kreditrisken, utan redovisar istället ett förlustbidrag baserat på livstidskreditförluster vid varje rapporteringsdatum. Koncernen har upprättat en avsättningsmatris baserad på dess historiska kreditförlusterfarenhet, justerad för framtidsfaktorer som är specifika för gäldenärerna och den ekonomiska miljön.

För alla andra finansiella instrument redovisar koncernen livstids förväntade kreditförluster när det har skett en betydande ökning av kreditrisken sedan första redovisningstillfället. Om kreditrisken på det finansiella instrumentet inte har ökat väsentligt sedan den första redovisningstillfället, mäter koncernen förlustavdraget för det finansiella instrumentet till ett belopp som motsvarar 12 månaders förväntade kreditförluster.

Livstids förväntade kreditförluster representerar de förväntade kreditförlusterna som kommer att uppstå till följd av alla möjliga händelser under ett finansiellt instruments förväntade livslängd. Däremot representerar 12 månaders förväntade kreditförluster den del av livslängden av förväntade kreditförluster som förväntas bero på händelser på ett finansiellt instrument som är möjliga inom 12 månader efter rapporteringsdatumet.



Noter till koncernredovisningen

Tusental SEK (svenska kronor)

Betydande ökning av kreditrisk

Vid bedömningen av om kreditrisken på ett finansiellt instrument har ökat avsevärt sedan första redovisningen jämför koncernen risken för en förlust på det finansiella instrumentet vid rapporteringsdagen med risken för en förlust på det finansiella instrumentet vid initial redovisning. Vid bedömningen beaktar koncernen både kvantitativ och kvalitativ information som är rimlig och har underlag, inklusive historisk erfarenhet och framåtblickande information som är tillgänglig utan orimliga kostnader eller ansträngningar. Framtidsinriktad information som beaktas inkluderar framtidsutsikterna för de branscher där koncernens låntagare verkar, erhållna från ekonomiska expertrapporter, finansanalytiker, statliga organ samt hänsyn till olika externa källor för faktisk och prognostiserad ekonomisk information som rör koncernens verksamhet.

Oavsett resultatet av ovanstående bedömning antar koncernen att kreditrisken på en finansiell tillgång har ökat avsevärt sedan den första redovisningen när avtalsenliga betalningar är mer än 30 dagar förfallna, såvida inte koncernen har information som visar något annat.

Finansiella instrument med låg kreditrisk

Trots ovanstående antar koncernen att kreditrisken på ett finansiellt instrument inte har ökat markant sedan första redovisningen om det finansiella instrumentet fastställs att ha en låg kreditrisk vid rapporteringsdagen. Ett finansiellt instrument bestäms att ha låg kreditrisk om:

- i. Det finansiella instrumentet har låg risk för förlust,
- ii. Gälldenären har en stark förmåga att fullgöra sina avtalsenliga kassaflödesförpliktelser på kort sikt, och
- iii. Negativa förändringar i ekonomiska och affärsmässiga förhållanden på längre sikt kan, men inte nödvändigtvis, minska låntagarens förmåga att fullgöra sina avtalsenliga kassaflödesåtaganden.

Standarddefinition

Koncernen anser att förlust har inträffat när en finansiell tillgång är mer än 90 dagar förfallen, såvida inte koncernen har information för att visa att ett mer eftersläpande kriterium är mer lämpligt.

Kreditförluster

En finansiell tillgång är en kreditförlust när en eller flera händelser som har en negativ inverkan på de beräknade framtida kassaflödena för den finansiella tillgången har inträffat. Bevis för att en kreditförlust inkluderar observerbar information om följande händelser:

- ❖ betydande ekonomiska svårigheter för emittenten eller låntagaren;
- ❖ ett avtalsbrott, såsom förfalldatum eller fullgörande;
- ❖ låntagarens långgivare har, av ekonomiska eller avtalsmässiga skäl som har att göra med låntagarens ekonomiska svårigheter, beviljat låntagaren en eller flera eftergifter som långgivaren annars inte skulle överväga;
- ❖ det blir troligt att låntagaren går i konkurs eller annan finansiell omorganisation; eller
- ❖ försvinnandet av en aktiv marknad för den finansiella tillgången på grund av ekonomiska svårigheter.

Avskrivningspolicy

Koncernen skriver av en finansiell tillgång när det finns information som indikerar att gälldenären har allvarliga ekonomiska svårigheter och det inte finns några realistiska utsikter till att återfå beloppet. Detta är till exempel när



Noter till koncernredovisningen

Tusental SEK (svenska kronor)

gäldenären har ställts under likvidation eller har ingått en konkursprocess, eller när det gäller kundfordringar, när beloppen har förfallit över tre år, beroende på vilket som inträffar först. Avskrivna finansiella tillgångar kan fortfarande vara föremål för verkställande enligt koncernens återvinningsförfaranden med beaktande av juridisk rådgivning där så är lämpligt. Eventuella återvinningar redovisas i resultaträkningen.

Indata, antaganden och uppskattningstekniker som används vid värdering och redovisning av förväntade kreditförluster redovisas i respektive not 9 och 21 till finansiella tillgångar.

Finansiella skulder

Initial redovisning

Koncernens finansiella skulder inkluderar leverantörsskulder och övriga skulder, lån, leasingavtal och derivat.

Alla finansiella skulder redovisas initialt till verkligt värde och värderas därefter till upplupet anskaffningsvärde enligt effektivräntemetoden.

Effektivräntemetoden är en metod för att beräkna upplupet anskaffningsvärde för en finansiell skuld och för allokering av räntekostnader över relevant period. Den effektiva räntan är den ränta som exakt diskonterar uppskattade framtida kontantbetalningar (inklusive alla avgifter som betalats eller erhållits som utgör en del av den effektiva räntan, transaktionskostnader och andra premier eller rabatter) under den förväntade löptiden för den finansiella skulden, eller i förekommande fall en kortare period, till den upplupna kostnaden för en finansiell skuld.

Bortbokning av finansiella skulder

Koncernen bokar bort finansiella skulder endast när koncernens skyldigheter är fullgjorda, annullerade eller har löpt ut. Skillnaden mellan det redovisade värdet på den finansiella skulden som bokas bort och den ersättning som betalats och ska redovisas i resultatet.

När koncernen med befintlig långivare byter ett skuldinstrument till ett annat med väsentligt olika villkor, redovisas sådant utbyte som en släckning av den ursprungliga finansiella skulden och redovisning som en ny finansiell skuld. På samma sätt redovisar koncernen väsentliga ändringar av villkoren för en befintlig skuld eller en del av den som en släckning av den ursprungliga ekonomiska skulden och redovisningen av en ny skuld. Det antas att villkoren är väsentligt annorlunda om det diskonterade nuvärdet av kassaflödena under de nya villkoren, inklusive eventuella avgifter betalade efter eventuella avgifter som erhållits och diskonterats med den ursprungliga effektiva räntan, skiljer sig åtminstone 10 procent från den diskonterade nuvarande värdet av återstående kassaflöden för den ursprungliga finansiella skulden. Om modifieringen inte är väsentlig, är skillnaden mellan:

- ❖ skuldens redovisade värde före ändringen; och
- ❖ nuvärdet av kassaflödena efter modifiering ska redovisas i resultatet som modifieringsvinsten eller -förlusten.

Kundfordringar

Kundfordringar redovisas vid första redovisningstillfället till transaktionspris och värderas därefter till upplupet anskaffningsvärde enligt effektiv räntesats. Kundfordringar som inte är räntebärande redovisas till deras nominella värde.

Kassa och bank

Kassa och bank definieras som kontanter, tillgodohavanden i banker, inlåning som säkerhet och på kort sikt, mycket likvida placeringar med ursprunglig löptid på högst tre månader som är lätt konverterbara till kända belopp och omfattas av obetydliga risker för värdeförändringar.



Noter till koncernredovisningen

Tusental SEK (svenska kronor)

I koncernens rapport över kassaflöden består likvida medel enligt definition ovan av kassa och bank, efter avdrag för utestående checkkrediter.

Banklån och andra långfristiga skulder

Räntebärande banklån och andra långfristiga skulder värderas initialt till verkligt värde efter hänförbara transaktionskostnader och värderas därefter till upplupet anskaffningsvärde enligt den effektiva räntemetoden. Skillnader mellan intäkter (netto efter transaktionskostnader) och avräknings – eller inlösenbeloppet redovisas över upplåningstiden och redovisas som finansieringskostnad.

Leverantörsskulder

Leverantörsskulder värderas vid första redovisningstillfället till verkligt värde och värderas därefter till upplupet anskaffningsvärde enligt den effektiva räntemetoden.

Leasingavtal

Koncernen bedömer om avtalet är ett leasingavtal vid avtalets ingång.

Koncernen redovisar leasingskulder balansräkningen initialt värderat till nuvärdet av framtida leasingbetalningar. Koncernen tillämpar inte undantaget för leasar av lågt värde eller kortsiktiga avtal.

Koncernen mäter leasingskulden till nuvärdet av leasingbetalningarna som inte har betalats vid startdagen, diskonterat med hjälp av den räntesats som innefattats i avtalet. Om denna ränta inte lätt kan fastställas använder koncernen sin inkrementella upplåningsränta. Den inkrementella upplåningsräntan definieras som den räntesats som leasetagaren skulle behöva betala för att låna under en liknande löptid och med en liknande säkerhet för de medel som behövs för att erhålla en tillgång av samma värde som nyttjanderättstillgången i en liknande ekonomisk miljö.

Leasingskulden visas som en separat rad i koncernens finansiella rapport. Därefter mäts leasingskulden genom att höja det redovisade värdet för att återspegla räntan på leasingskulden (med effektivräntemetoden) och genom att minska det redovisade värdet för att återspegla de gjorda leasingbetalningarna. Koncernen redovisar ränta på leasingskulder baserat på inkrementell upplåningsränta, presenterad i räntekostnader i koncernens resultaträkning.

Koncernen omvärderar leasingskulden (och gör en motsvarande justering av den relaterade nyttjanderättstillgången) när:

- ❖ hyresperioden har förändrats eller det finns en förändring i bedömningen av utnyttjandet av en köption, i detta fall omvärderas leasingskulden genom att de reviderade leasingbetalningarna diskonteras med en reviderad diskonteringsränta.
- ❖ leasingbetalningarna förändras på grund av förändringar i index, ränta eller marknadsränta, i detta fall omvärderas leasingskulden genom att de reviderade leasingbetalningarna diskonteras med den ursprungliga diskonteringsräntan (såvida inte leasingbetalningarna ändras på grund av en förändring i en flytande räntesats, i vilket fall en reviderad diskonteringsränta används).

Ett leasingavtal ändras och leasingändringen redovisas inte som ett separat leasingavtal, i de fall leasingskulden omvärderas genom att de reviderade leasingbetalningarna diskonteras med en reviderad diskonteringsränta.

I kassaflödesanalysen separerar koncernen det totala beloppet till en huvudsaklig del (presenterad inom finansieringsverksamheten) och ränta (redovisad inom den löpande verksamheten).



Noter till koncernredovisningen

Tusental SEK (svenska kronor)

Avsättningar

Avsättningar redovisas när koncernen har en befintlig legal eller informell förpliktelse (antingen baserad på legala bestämmelser eller underförstådd) till följd av inträffade händelser och det är sannolikt att ett utflöde av resurser kommer att krävas för att reglera förpliktelsen och en tillförlitlig uppskattning av förpliktelsen kan göras.

Ersättningar till anställda

Pensioner

I koncernen finns endast avgiftsbestämda pensionsplaner. Företaget betalar fastställda avgifter och har ingen förpliktelse att betala ytterligare avgifter. Kostnaderna redovisas i den period de uppstår. Årets pensionskostnader framgår av not 27.

Löner och ersättningar, personalkostnader och andra sociala kostnader

Kortfristig ersättning till anställda såsom lön, sociala avgifter, källskatt etc. redovisas som en kostnad i den period de uppstår. Inga aktierelaterade ersättningar finns.

Ersättningar vid uppsägning

En skuld redovisas i samband med uppsägning av personal endast om företaget är bevisligen förpliktigt att avsluta en anställning före den normala tidpunkten eller när ersättning lämnas som ett erbjudande för att uppmuntra frivillig avgång.

Eventuelltillgångar och eventalförpliktelser

En eventuelltillgång redovisas inte i koncernredovisningen men upplysning om den lämnas när ett inflöde av ekonomiska fördelar är sannolikt.

Eventalförpliktelser redovisas inte i de finansiella rapporterna såvida det inte är sannolikt att ett utflöde av ekonomiska resurser kommer att krävas för att reglera förpliktelsen och den rimligt kan uppskattas. Upplysningar om dem lämnas såvida inte sannolikheten för ett utflöde av resurser är ytterst liten.

Intäktsredovisning

Koncernens intäkter kommer främst från försäljning av jordbruksprodukter.

Koncernen redovisar i huvudsak intäkter från följande:

- ❖ Spannmål
- ❖ Kött
- ❖ Annan jordbruksverksamhet såsom mjölk, foder och övrigt.

Intäkterna utgörs av det belopp som koncernen enligt avtal förväntar sig erhålla som ersättning för de överförda grödorna. En intäkt redovisas vid den tidpunkt då kontrollen över produkten är överförd till kund. Koncernens intäktsflöden analyseras enligt den femstegsmodell som anges i IFRS 15. Koncernens intäkter uppstår vid varje tillfälle då grödor säljs. Intäkter redovisas när koncernen fullgör ett åtagande genom att överföra den avtalade grödan och kunden därigenom får kontroll över grödan. Detta sker vid leverans enligt avtalade leveransvillkor.

Intäkterna uppgår till det belopp som koncernen förväntar sig att få som kompensation för de överförda grödorna. En fordran redovisas vid den tidpunkt som ersättningen blir ovillkorlig, dvs. när endast tidens gång krävs för att betalning



Noter till koncernredovisningen

Tusental SEK (svenska kronor)

ska ske. Det vanligaste betalningsförfarandet är att ca 90% betalas inom tre dagar från det att grödorna har placerats i de vagnar de ska fraktas i, resterande 10% ska betalas inom tre dagar efter att grödorna har vägts i den hamn de ska fraktas ifrån. Transaktionspriset utgörs av ett fastställt pris för varje enskilt avtal och intäkten från försäljningen redovisas baseras på priset i avtalet. Försäljningspriset består ej av rörliga delar och det finns heller inga ytterligare prestationsåtaganden än de ovan beskrivna.

Statliga stöd

Statliga bidrag redovisas som en inkomst över den period som matchas med relaterade kostnader, eller som en kvittning mot finansieringskostnader när de erhålls som kompensation för finansieringskostnader för jordbruksproduktion. Övriga statliga bidrag redovisas vid den tidpunkt då beslut om utbetalning fattas. Statliga stöd redovisas när det finns en rimlig säkerhet att stödet ska erhållas och att alla villkor som hänger samman med det kommer att följas.

Beskattning

Ukrainsk fast jordbruksskatt

Enligt gällande ukrainska skatteregler kan koncernens företag, som är engagerade i produktion, bearbetning och försäljning av jordbruksprodukter, välja att betala en fast jordbruksskatt i stället för inkomstskatt, fastighetsskatt och en del andra lokala skatter om intäkterna från försäljningen av deras egna jordbruksprodukter utgör minst 75 procent av deras totala bruttointäkter. Den fasta jordbruksskatten uppgår till 0,95 procent på antaget värdet för mark som ägs eller leasas av företag (enligt vad som är fastställt av relevant myndighet). Jordbruksskatten i Polissia regionen är 0,57 procent. Per 31 december 2023, valde dotterbolaget Baryshevska Grain Company LLC att betala fast jordbruksskatt. Jordbruksskatten redovisas i årsredovisningen under kostnader för sålda varor.

Uppskjuten skatt/temporära skillnader

Koncernen redovisar inte någon uppskjuten skatt på underskotten i Sverige då det finns osäkerhet i vilken mån dessa kan användas, då bolaget historisk sett har redovisat en förlust. Det finns inte heller några temporära skillnader i de ukrainska dotterbolagen då man inte redovisar någon rörlig skattekostnad baserad på resultatet, se skrivning ovan.

Mervärdesskatt

Mervärdesskatt som uppkommer vid ett köp av tillgångar eller tjänster som inte går att återvinna från skattemyndigheten redovisas som del av anskaffningsvärdet för tillgången eller som en del av kostnadsposten. I övriga fall nettoredo visas intäkter, kostnader, tillgångar och skulder.

Ändrade redovisningsprinciper

Det finns inga standarder eller ändringar i redovisningsprinciper av väsentlig betydelse för koncernen som trätt i kraft för räkenskapsåret som börjar den 1 januari 2022 eller senare. Standarder, ändringar i standarder samt tolkningsuttalanden som träder i kraft först från och med räkenskapsåret 2023 eller senare och har inte tillämpats vid upprättandet av dessa finansiella rapporter.

4. VÄSENTLIGA BEDÖMNINGAR, UPPSKATTNINGAR OCH ANTAGANDEN I REDOVISNINGEN

Upprättandet av koncernredovisningen innebär att företagsledningen måste göra bedömningar, uppskattningar och antaganden som påverkar de redovisade intäkterna, kostnaderna, tillgångarna och skulderna samt lämna upplysningar om eventuella förpliktelser vid rapportperiodens slut. Men osäkerheten kring dessa antaganden och uppskattningar skulle kunna leda till utfall som i framtida perioder kräver en väsentlig justering av det redovisade värdet på en tillgång eller skuld.



Noter till koncernredovisningen

Tusental SEK (svenska kronor)

Bedömningar

Under processen med att tillämpa koncernens redovisningsprinciper har företagsledningen gjort följande bedömningar, vilka har den största effekten på de redovisade beloppen i de finansiella rapporterna:

Bestämning av hyresperioden för kontrakt med förnyelsealternativ och uppsägningsalternativ

Koncernen fastställer leasingperioden som leasingavtalets icke-uppsägningsbara löptid, tillsammans med alla perioder som omfattas av en option att förlänga leasingavtalet om det är rimligt säkert att utnyttjas, eller perioder som omfattas av en option att säga upp leasingavtalet det är rimligt säkert att inte utövas.

Koncernen har flera hyreskontrakt som inkluderar förlängnings- och uppsägningsoptioner. Koncernen bedömer om det är rimligt säkert att utnyttja möjligheten att förnya eller säga upp hyresavtalet eller inte. Det vill säga att den tar hänsyn till alla relevanta faktorer som skapar ett ekonomiskt incitament för den att utöva antingen förnyelsen eller avslutningen. Efter startdatumet omprövar koncernen leasingperioden om det finns en betydande händelse eller förändring av omständigheter som ligger inom dess kontroll och påverkar dess förmåga att utöva eller inte utnyttja möjligheten att förnya eller avsluta.

Leasingavtal redovisas som tillgångar och skulder i balansräkningen med avskrivningar och räntekostnader i resultaträkningen. Avtal kortare än 12 månader och hyreskontrakt för vilka underliggande tillgångar har lågt värde redovisats som kostnader. Och avtal som utgör operationella leasingavtal har således aktiverats i balansräkningen. Koncernens leasingavtal består av markleasing.

Leasing – klassificering

Koncernen har ingått avtal om leasing av fordon. Koncernen har fastställt, baserat på en utvärdering av villkoren, såsom att leasingperioden inte utgör en större del av den ekonomiska livslängden för leasingavtalet och nuvärdet av minimileaseavgifterna som inte uppgår till i stort sett det verkliga värdet på det kommersiella leasingavtalet, att det i huvudsak behåller alla risker och fördelar som är förknippade med ägandet av dessa tillgångar och redovisar kontrakten som operationell leasing.

Uppskattningar och antaganden

Nedan beskrivs de viktigaste antagandena om framtiden och andra viktiga källor till osäkerhet i uppskattningarna per rapportdagen, vilka medför en betydande risk för väsentliga justeringar av de redovisade värdena på tillgångar och skulder under nästkommande räkenskapsår. Koncernen baserar sina uppskattningar och antaganden på parametrar som är tillgängliga när koncernredovisningen upprättades. Befintliga omständigheter och antaganden om framtida utveckling kan dock ändras till följd av marknadsförändringar eller omständigheter som ligger utanför koncernens kontroll. Sådana förändringar avspeglas i antagandena när de inträffar.

Nedskrivning av icke-finansiella tillgångar

Ett nedskrivningsbehov föreligger när en tillgångs eller kassagenererande enhets redovisade värde är högre än återvinningsvärdet, som är det högre av dess verkliga värde minus försäljningskostnader och dess nyttjandevärde. Det verkliga värdet minus försäljningskostnader beräknas baserat på tillgängliga uppgifter från bindande försäljningsavtal på affärsmässiga villkor för liknande tillgångar eller observerbara marknadspriser minus kostnader som direkt hänförliga för att avyttra tillgången. Beräkningen av nyttjandevärde baseras på en modell med diskonterade kassaflöden. Kassaflödena härleds från budgeten för de nästkommande fem åren och innefattar inte omstruktureringar som koncernen ännu inte har åtagit sig att genomföra eller betydande framtida investeringar som kommer att förbättra tillgångens prestation i den kassagenererande enhet som prövas. Återvinningsvärdet är känsligast för den diskonteringsfaktor som används i modellen med diskonterade kassaflöden samt för de framtida väntade kassaflödena och tillväxttakten som används vid extrapoleringar. Dessa uppskattningar är mest relevanta för goodwill och andra immateriella tillgångar med obestämd nyttjandeperiod som redovisas av koncernen.



Noter till koncernredovisningen

Tusental SEK (svenska kronor)

Avsättning för förväntade kreditförluster på kundfordringar

Koncernen använder en avsättningsmatris för att beräkna förväntade kreditförluster för kundfordringar. Avsättningsnivåerna är baserade på förfallodagar för grupperingar av olika kundsegment som har liknande förlustsmönster (dvs. efter geografi, produkttyp, kundtyp och betyg samt täckning med kreditbrev och andra former av kreditförsäkringar).

Avsättningsmatrisen baseras initialt på koncernens historiska kreditförluster. Den historiska informationen justeras sedan med framåtblickande information. Till exempel, om prognostiserade ekonomiska förhållanden (dvs. bruttonationalprodukten) förväntas försämrats under nästa år, vilket kan leda till ett ökat antal förluster i tillverkningssektorn, justeras de historiska förlusterna. Vid varje rapporteringsdatum uppdateras de historiska observerade förlusterna och förändringar i de framåtblickande uppskattningarna analyseras.

Bedömningen av korrelationen mellan historiskt observerade förluster, prognostiserade ekonomiska förhållanden och förväntade kreditförluster är en uppskattning. Mängden förväntade kreditförluster är känslig för förändringar i omständigheter och prognostiserade ekonomiska förhållanden. Koncernens historiska kreditförluster och prognos över ekonomiska förhållanden kanske inte heller är representativa för kundens faktiska förlust i framtiden. Informationen om förväntade kreditförluster i koncernens kundfordringar och kontraktstillgångar redovisas i not 21.

Verkligt värde värdering av finansiella instrument

När verkliga värden på finansiella tillgångar och finansiella skulder som redovisas i rapporten över finansiell ställning inte kan mätas baserat på noterade priser på aktiva marknader, mäts deras verkliga värde med hjälp av värderingstekniker, inklusive modellen för diskonterat kassaflöde. Insatserna till dessa modeller hämtas från observerbara marknader där det är möjligt, men där detta inte är möjligt krävs en viss bedömning för att fastställa verkliga värden. Bedömningar inkluderar överväganden om insatsvaror såsom likviditetsrisk, kreditrisk och volatilitet. Förändringar i antaganden relaterade till dessa faktorer kan påverka det redovisade verkliga värdet på finansiella instrument. Se not 31 för ytterligare upplysningar.

Leasingavtal - Uppskattning av den ökade upplåningsräntan

Koncernen kan inte lätt fastställa den ränta som är implicit i leasingavtalet, därför använder den sin inkrementella låneränta för att mäta leasingkulder. Inkrementella låneränta är den räntesats som koncernen skulle behöva betala för att låna under en liknande löptid, och med en liknande säkerhet, de medel som behövs för att erhålla en tillgång av samma värde som nyttjanderättstillgången i en liknande ekonomisk miljö. Inkrementella låneräntan återspeglar därför vad koncernen "skulle behöva betala", vilket kräver uppskattning när inga observerbara räntor finns tillgängliga eller när de behöver justeras för att återspegla villkoren för hyresavtalet. Koncernen uppskattar inkrementella låneräntan med observerbar information (såsom marknadsräntor) när de är tillgängliga och är skyldiga att göra vissa enhetsspecifika uppskattningar (såsom dotterbolagets fristående kreditbetyg).

Biologiska tillgångars verkliga värde

På grund av bristen på observerbara marknadspriser av sådden i skicket per rapportdatumet, uppskattades det verkliga värdet för sådana biologiska tillgångar till nuvärdet av de nettokassaflöden som väntas bli genererade från tillgångarna diskonterat till aktuell marknadsbestämd ränta före skatt.

Verkliga värden på biologiska tillgångar baserades på följande viktiga antaganden:

- ❖ förväntad skördeavkastning baseras på tidigare skördeavkastning justerat för faktiska väderförhållanden;
- ❖ produktionskostnader som väntas uppstå prognostiseras baserat på koncernens faktiska, historiska information och prognostiserade antaganden;
- ❖ förväntade försäljningspriser för jordbruksprodukter per skördetidpunkten minus försäljningskostnader;
- ❖ diskonteringsränta beräknad som viktad aktuell marknadsbestämd ränta



Noter till koncernredovisningen
Tusental SEK (svenska kronor)

Väder

Koncernen är mycket känslig för ändringar i växt- och väderförhållanden, vilket kan påverka produktionen av grödor, produktionskostnaderna och skördeavkastning. Koncernen måste göra viktiga insatser vid särskilda tidpunkter, särskilt under de begränsade planteringsperioderna under höst och vår och de korta skördeperioderna under sommar och höst. Följden är att väderförhållanden under plantering eller skörd kan ha en betydande inverkan på koncernens verksamhetsresultat.

Koncernens anställningspolicy beaktar anställning av ett tillräckligt antal jordbruksexperter vars ansvar även innefattar analys, prognoser och korrigeringar av koncernens verksamhetsplaner med avseende på väderfrågor. När experterna gör väderanalyser och -prognoser använder de tillförlitliga externa källor som är specialiserade på väderanalys för jordbrukssektorn.

5. FÖRSÄLJNINGSENTÄKTER

	<i>Koncern</i>	
	<i>2023</i>	<i>2022</i>
Majs	413 436	421 702
Solrosor	43 246	-
Soja	369 529	144 960
Vete	31 262	7 045
Mjölk	13 087	12 146
Kött	2 724	2 343
Övriga	161	71
	873 445	588 267
Stödtjänster inom jordbruk	8 907	13 808
Övrigt	230	640
	882 582	602 715

	<i>Koncern</i>	
<i>Kvantitet</i>	<i>2023</i>	<i>2022</i>
Majs	155 593	177 726
Solrosor	10 283	-
Soja	71 043	22 476
Vete	14 213	2 155
Mjölk	3 898	3 952
Kött	226	232
Övriga	7	56
	255 263	206 597

Intäkter från tre viktiga kunder, som individuellt överstiger 10 procent av totalintäkterna, uppgående till 343 342 (2022: en kund, 74 722).

	<i>Koncern</i>	
	<i>2023</i>	
A.I.A. Agricola Italiana		
Alimentare S.P.A.	130 459	15%
Globisky Production	109 715	12%
Louis Dreyfus Company SA	103 168	12%
Övriga	539 240	61%
	882 582	100 %



Noter till koncernredovisningen
Tusental SEK (svenska kronor)

Koncernens intäkter uppstår vid varje tillfälle då grödor säljs. Intäkter redovisas när koncernen fullgör ett åtagande genom att överföra den avtalade grödan och kunden därigenom får kontroll över grödan. Detta sker vid leverans enligt avtalade leveransvillkor. Transaktionspriset utgörs av ett fastställt pris för varje enskilt avtal och intäkten från försäljningen redovisas baseras på priset i avtalet. Försäljningspriset består ej av rörliga delar och det finns heller inga ytterligare prestationsåtaganden än de ovan beskrivna.

6. PRODUKTIONSKOSTNADER

	<i>Koncern</i>	
	2023	2022
Majs	392 744	346 453
Solrosor	39 351	-
Soja	363 133	118 805
Vete	27 717	6 028
Mjölk	10 913	12 531
Kött	1 181	1 127
Övriga	2 328	20
	837 367	484 962
Stödtjänster inom jordbruk	4 464	2 960
Övrigt	195	559
	842 026	488 481

	<i>Koncern</i>	
	2023	2022
Avskrivningar immateriella tillgångar	16	17
Avskrivningar materiella tillgångar	33 271	37 746
Avskrivning nyttjanderättstillgångar	32 018	36 411
Avskrivning övriga anläggningstillgångar	2 308	1 844
Kostnader för löner och relaterade avgifter	32 093	59 541
Kostnader för stödtjänster inom jordbruksområdet	4 464	2 960
Kostnader för jordbruksprodukter	737 661	349 403
Kostnader för övrigt	195	559
	842 026	488 481

Koncernens sålda jordbruksprodukter värderas baserat på verkligt värde för de respektive jordbruksprodukterna minus uppskattade försäljningskostnader per skördetidpunkten och med beaktande av efterföljande eventuella nedskrivningar till nettoförsäljningsvärde. Totala avskrivningar se not 12.

7. ÖVRIGA RÖRELSEINTÄKTER

	<i>Koncern</i>	
	2023	2022
Vinst på bortskrivna leverantörsskulder	617	243
Statliga stöd redovisade som intäkter	882	49
Böter	51	7
Vinst vid avyttring av lager	73	554
Vinst förtida uppsägning leasingavtal (16 IFRS)	4 563	-



Noter till koncernredovisningen
Tusental SEK (svenska kronor)

Vinst vid avyttring av inventarier	1 347	648
Överskott lager	94	51
Hysesintäkter	196	194
Övriga intäkter	425	293
	8 248	2 039

8. FÖRSÄLJNINGSKOSTNADER SAMT ALLMÄNNA OCH ADMINISTRATIVA KOSTNADER

Allmänna och administrativa kostnader	<i>Koncern</i>	
	2023	2022
Löner och skatter	16 797	15 711
Konsulttjänster	16 228	21 649
Bränslen och andra använda material	3 560	3 249
Tjänster utförda av externa parter	1 983	3 832
Avskrivningar materiella tillgångar	3 602	1 995
Reparations- och underhållskostnader	3 435	2 310
Representationskostnader och affärsresor	1 458	749
Övriga kostnader	1 284	1 366
	48 347	50 861

Försäljningskostnader	<i>Koncern</i>	
	2023	2022
Löner och skatter	10 191	6 409
Bränslen och andra använda material	5 784	4 481
Tjänster utförda av externa parter	902	434
Avskrivningar	7 396	3 764
Transport	69 531	74 975
Reparations- och underhållskostnader	1	117
Övriga kostnader	992	301
	94 797	90 481

Revisionsarvode för moderbolaget samt koncernen för år 2023 och 2022 avser arvode till Ernst & Young. Revisionsarvode som ingår i de allmänna och administrativa kostnaderna är följande:

	<i>Koncern</i>	
	2023	2022
Revisionsarvode	1 222	855
Övriga uppdrag	123	97
	1 345	952

Med revisionsuppdrag avses granskning av årsredovisningen och bokföringen samt styrelsens och verkställande direktörens förvaltning, övriga arbetsuppgifter som det ankommer på bolagets revisor att utföra samt rådgivning eller



Noter till koncernredovisningen
Tusental SEK (svenska kronor)

annat biträde som föränleds av iakttagelser vid sådan granskning eller genomförandet av sådana övriga arbetsuppgifter.

9. ÖVRIGA RÖRELSEKOSTNADER

	<i>Koncern</i>	
	<i>2023</i>	<i>2022</i>
Brister och förluster av rörelsetillgångar	3 211	1 031
Kostnader för socialt ansvarstagande (i)	3 059	1 743
Förlust vid nedskrivning av kundfordringar	117	97
Förlust vid avyttring av materiella anläggningstillgångar	239	1 133
Påföljder	75	-
Avsättning för krigsskador	-	15 779
Nedskrivning av varulager	71	19 159
Förlust vid förtida uppsägning leasingavtal	-	5 701
Övriga kostnader	9 469	4 468
	16 241	49 111

(i) Kostnaderna avser produkter och service till skolor, dagis och sjukhus, tillhandahållen av välgörenhetsfonden.

10. FINANSIELLA KOSTNADER

	<i>Koncern</i>	
	<i>2023</i>	<i>2022</i>
Ränta lån närstående	1 176	785
Ränta lån kreditinstitut	23 193	19 495
Bankavgifter	574	-
Finansiella kostnader för leasing	59 293	60 523
Finansiella kostnader för finansiellt stöd	496	522
	84 732	81 325

11. FINANSIELLA INTÄKTER

	<i>Koncern</i>	
	<i>2023</i>	<i>2022</i>
Ränteintäkter	7 518	265
Finansiella intäkter för finansiellt stöd	839	571
	8 357	836



Noter till koncernredovisningen
Tusental SEK (svenska kronor)

12. AVSKRIVNINGAR

	<i>Koncern</i>	
	<i>2023</i>	<i>2022</i>
Avskrivningar materiella tillgångar (inom produktionskostnader)	33 271	36 926
Avskrivningar materiella tillgångar (inom administrativa kostnader)	1 251	300
Avskrivningar materiella tillgångar (inom distributionskostnader)	7 395	2 572
Avskrivning immateriella tillgångar (inom produktionskostnader)	16	17
Avskrivning immateriella tillgångar (inom administrativa kostnader)	2 350	486
Avskrivning övriga anläggningstillgångar (inom produktionskostnader)	2 308	1 844
Avskrivning nyttjanderättstillgångar (inom produktionskostnader)	32 018	36 411
	78 609	78 556

Avskrivningarna ovan är bolagets totala avskrivningar, vilka är uppdelade på sina respektive funktioner i resultaträkningen.

13. VALUTAKURSVINST/FÖRLUST

	<i>Koncern</i>	
	<i>2023</i>	<i>2022</i>
Valutakursdifferens koncernföretag	380	11 304
Valutakursdifferens övriga	-1 326	11 647
	-946	22 951

14. SKATTEKOSTNAD

	<i>Koncern</i>	
	<i>2023</i>	<i>2022</i>
Avstämning av effektiv skattesats		
Resultat före skatt	36 177	284 909
Skatt enligt gällande skattesats för moderbolaget 20,6%	-7 452	-58 691
Omvärdering av underskottsavdrag	-	1 310
Avgår skatt på jordbruksverksamhet i Ukraina	-7 205	53 621
Avgår skatt på lämnat koncernbidrag	11 495	-
Skattemässig justering räntekostnader/ränteintäkter	1 277	141
Övrigt	-129	-1 909
Redovisad skatt	-2 014	-5 528

Läs mer om Beskattning av jordbruksverksamhet i Ukraina på sida 35, not 3 Sammanfattning av väsentliga redovisningsprinciper (stycke Beskattning).



Noter till koncernredovisningen
Tusental SEK (svenska kronor)

15. MATERIELLA ANLÄGGNINGSTILLGÅNGAR

	<i>Mark</i>	<i>Byggnader</i>	<i>Maskiner och inventarier</i>	<i>Fordon</i>	<i>Möbler</i>
<i>Anskaffningsvärde</i>					
Per 1 januari 2022	2 070	164 123	216 635	46 401	
Nyanskaffning via förvärv	2 493	7 085	18 217	798	
Nyanskaffning	122	13 785	32 926	61 222	
Avyttring och utrangering	-	-7 958	-2 018	-254	
Omräkningsdifferens valuta	-248	-22 542	-32 129	-10 963	
Per 31 december 2022	4 437	154 493	233 631	97 204	
Nyanskaffning	-	13 099	37 302	100 088	
Avyttring och utrangering	-	-73	-1 231	-486	
Omräkningsdifferens valuta	-169	-13 690	-21 886	-16 911	
Per 31 december 2023	4 268	153 829	247 816	179 895	
<i>Avskrivning</i>					
Per 1 januari 2022	-	-27 667	-135 498	-17 813	
Avskrivningar via förvärv	-	-3 838	-	-645	
Årets avskrivning	-	-3 838	-29 801	-5 640	
Avyttring och utrangering	-	75	1 605	242	
Omräkningsdifferens valuta	-	3 979	20 800	3 137	
Per 31 december 2022	-	-31 289	-142 894	-20 719	
Årets avskrivning	-	-4 823	-26 529	-9 503	
Avyttring och utrangering	-	4	1 216	334	
Omräkningsdifferens valuta	-	2 718	14 772	2 483	
Per 31 december 2023	-	-33 390	-153 435	-27 405	
Bokfört värde					
Per 31 december 2022	4 436	123 205	90 737	76 486	
Per 31 december 2023	4 268	120 439	94 381	152 490	

Bifogade noter är en del av koncernredovisningen



Noter till koncernredovisningen, Tusental SEK (svenska kronor)

Materiella anläggningstillgångar består av följande per den 31 december 2023 och 2022.

	2023	2022
Materiella anläggningstillgångar	379 321	316 394
Förskottsbetalda materiella anläggningstillgångar	14 009	12 222
	393 330	328 616

Per den 31 december 2023 är 255 311 av de materiella anläggningstillgångarna ställda som säkerhet för skulder till kreditinstitut (2021: 172 170 - not 32).

16. IMMATERIELLA TILLGÅNGAR

	<i>Rättighet att använda mark (emphyteusis)</i>	<i>Royalty</i>	<i>Programvaror</i>	<i>Totalt</i>
<i>Anskaffningsvärde</i>				
Per 1 januari 2022	885	-	2 613	3 498
Nyanskaffning	-	-	282	282
Avyttring och utrangering	-	-	-	-
Omräkningsdifferens valuta	-120	-	-380	-500
Per 31 december 2022	765	-	2 515	3 280
Nyanskaffning	-	1 872	275	2 147
Avyttring och utrangering	-	-	-	-
Omräkningsdifferens valuta	-66	-182	-244	-492
Per 31 december 2023	699	1 690	2 546	4 935
<i>Avskrivning</i>				
Per 1 januari 2022	-39	-	-790	-829
Årets avskrivning	-17	-	-486	-503
Avyttring	-	-	-	-
Omräkningsdifferens valuta	7	-	149	156
Per 31 december 2022	-49	-	-1 127	-1 176
Årets avskrivning	-16	-1 872	-478	-2 366
Avyttring	-	-	-	-
Omräkningsdifferens valuta	6	182	144	332
Per 31 december 2023	-59	-1 690	-1 461	-3 210
Bokfört värde				
Per 31 december 2022	716	-	1 388	2 104
Per 31 december 2023	640	-	1 085	1 725

17. ÖVRIGA ANLÄGGNINGSTILLGÅNGAR

	<i>Koncern</i>	
	<i>2023</i>	<i>2022</i>
Långfristiga fordringar	263	1 358
Förutbetalda leasingkostnader	38 924	38 596
Övriga anläggningstillgångar	6 833	6 586
	46 020	46 540

18. BIOLOGISKA TILLGÅNGAR

Avstämning av förändringar av bokfört värde avseende biologiska tillgångar:

	<i>Not</i>	<i>Koncern Djurupp-- födning</i>		<i>Summa</i>
		<i>Växter</i>	<i>födning</i>	
Redovisat värde per 1 januari 2022		11 225	5 334	16 559
Ökning pga inköp och tillkommande utgifter		921 868	15 810	937 678
Minskning till följd av skörd	(i)	-675 140	-6 336	-681 476
Minskning till följd av försäljning		-544 499	-1 126	-545 625
Nettovinst / (förlust) på grund av förändringar i verkligt värde på biologiska tillgångar och jordbruksprodukter (med avdrag för försäljningskostnader)		426 575	-9 649	416 626
Boskapsförluster		-	-3	-3
Omräkningsdifferens valuta		-12 306	-619	-12 925
Redovisat värde per 31 december 2022		127 423	3 411	130 834
Ökning pga inköp och tillkommande utgifter		855 312	15 343	870 655
Minskning till följd av skörd	(i)	-607 613	-12 268	-619 881
Minskning till följd av försäljning		-573 087	-1 181	-574 268
Nettovinst / (förlust) på grund av förändringar i verkligt värde på biologiska tillgångar och jordbruksprodukter (med avdrag för försäljningskostnader)	(ii)	224 847	-768	224 079
Boskapsförluster		-	-6	-6
Omräkningsdifferens valuta		-1 178	-404	-1 582
Redovisat värde per 31 december 2023	(iii)	25 704	4 127	29 831

Biologiska tillgångar värderas till verkligt värde i enlighet med IFRS 13 nivå 3 genom beräkning i kassaflödesmodell. De viktigaste antagandena i modellen utgörs av diskonteringsränta, antaget försäljningspris och avkastning per hektar.

Grödor som skördats under året värderas till verkligt värde minus försäljningskostnader vid skördetidpunkten. Vid fastställande av verkligt värde för jordbruksprodukter används inhemska priser på grödor, där det finns stöd i företagsledningens planer, minus försäljningskostnader vid skördetidpunkten. Skördeproduktionen för åren som slutade den 31 december 2023 och 2022 var som följer:



Noter till koncernredovisningen, Tusental SEK (svenska kronor)

	Koncern			
	2023		2022	
	<i>Skördade ton</i>	<i>Verkligt värde minus försäljningskostnader vid skördetidpunkten</i>	<i>Skördade ton</i>	<i>Verkligt värde minus försäljningskostnader vid skördetidpunkten</i>
Majs	262 269	328 298	94 171	269 636
Vete	35 385	46 947	10 151	25 979
Solrosor	10 142	31 465	10 470	55 499
Sojabönor	52 904	200 883	57 969	324 012
Övrigt	6 335	20	3 227	14
	367 035	607 613	175 988	675 140

(i) Vinsten vid ändringen i verkligt värde minus försäljningskostnader för plantor motsvarar den sammanlagda vinsten som uppkom under perioden vid första redovisningen av biologiska tillgångar och jordbruksprodukter minus försäljningskostnader för biologiska tillgångar. En modell med diskonterade kassaflöden används också för att fastställa det verkliga värdet på biologiska tillgångar. Modellen med diskonterade kassaflöden bygger på följande betydande antaganden:

(ii)

	Koncern			
	2023		2022	
	<i>Avkastning i ton per hektar</i>	<i>Pris per ton minus försäljningskostnader</i>	<i>Avkastning i ton per hektar</i>	<i>Pris per ton minus försäljningskostnader</i>
Vete	6,6	1 327	4,9	2 559
Majs	8,3	1 252	7,2	2 863
Sojabönor	2,9	3 797	2,3	5 589
Solrosor	2,4	3 102	2,4	5 301

(iii) Biologiska tillgångar per 31 december bestod av:

Boskap

	Koncern			
	2023		2022	
	<i>Antal</i>	<i>Redovisat värde</i>	<i>Antal</i>	<i>Redovisat värde</i>
Nötkreatur	1 290	4 127	1 282	3 411
	1 290	4 127	1 282	3 411

Växter

	Koncern			
	2023		2022	
	<i>Hektar</i>	<i>Redovisat värdet</i>	<i>Hektar</i>	<i>Redovisat värdet</i>
Vete	4 413	3 674	5 413	14 360
Majs	2 967	22 030	7 949	109 734
Övrigt	-	-	2 165	3 329
	7 380	25 704	15 527	127 423



19. NYTTJANDERÄTTSTILLGÅNGAR

<i>Nyttjanderättstillgångar</i>	Mark
<i>Anskaffningsvärde</i>	
Per 1 januari 2022	327 586
Nyanskaffning	348 865
Omklassificering	-3 076
Avyttring och utrangering	-193 821
Omräkningsdifferens valuta	-57 407
Per 31 december 2022	422 147
Nyanskaffning	43 496
Omklassificering	-1
Avyttring och utrangering	-31 947
Omräkningsdifferens valuta	-37 544
Per 31 december 2023	396 151
<i>Avskrivning</i>	
Per 1 januari 2022	-78 460
Årets avskrivning	-36 411
Omklassificering	-6 337
Avyttring	628
Omräkningsdifferens valuta	14 230
Per 31 december 2022	-106 350
Årets avskrivning	-32 018
Omklassificering	-1
Avyttring	9 533
Omräkningsdifferens valuta	11 369
Per 31 december 2023	-117 467
Bokfört värde	
Per 31 december 2022	315 797
Per 31 december 2023	278 684

<i>Leasingskulder</i>	Mark
Per 1 januari 2022	298 333
Nyanskaffning	349 554
Avyttring	-194 926
Ackumulerade räntor	60 523
Annan rörelse	-2 301
Betalningar	-80 567
Omräkningsdifferens valuta	-51 697
Per 31 december 2022	378 919
Nyanskaffning	44 414
Avyttring	-26 978
Ackumulerade räntor	59 236
Annan rörelse	1 142
Betalningar	-79 862
Omräkningsdifferens valuta	-32 410
Per 31 december 2023	344 461



Noter till koncernredovisningen, Tusental SEK (svenska kronor)

	<i>Koncern</i>	
	<i>2023</i>	<i>2022</i>
Långfristiga leasingskulder	325 958	359 413
Kortfristiga leasingskulder	18 503	19 506
	344 461	378 919

Den genomsnittliga diskonteringsräntan som har använts är 18,13%. (2022: 14,00%).

Följande är de belopp som redovisas i resultaträkningen:

	<i>Koncern</i>	
	<i>2023</i>	<i>2022</i>
Avskrivningar på nyttjanderättstillgångar	32 018	36 411
Räntekostnader på leasingskulder	59 293	60 523
Vinst/förlust vid förtida uppsägning av leasingavtal	-4 563	-5 701
Totalt redovisat belopp I resultaträkningen	86 748	91 233

20. VARULAGER

	<i>Koncern</i>	
	<i>2023</i>	<i>2022</i>
Jordbruksprodukter (<i>till verkligt värde efter avdrag för försäljningskostnader eller nettoförsäljningsvärde</i>) (i)	462 460	591 816
Produkter i arbete (<i>till anskaffningsvärde</i>) (ii)	34 560	28 388
Råvaror (<i>till anskaffningsvärde</i>) (iii)	26 865	25 161
Gödningsmedel, växtgifter och bekämpningsmedel (<i>till anskaffningsvärde</i>)	26 455	28 619
Övrigt varulager (<i>till anskaffningsvärde</i>)	101	484
	550 441	674 468

(i) Jordbruksprodukter värderas till det lägre av det verkliga värdet vid skördetidpunkten minus försäljningskostnader och nettoförsäljningsvärdet. Värdering till verkligt värde vid skördetidpunkten görs i enlighet med IFRS 13 nivå 3. Värderingen har utgångspunkt i noterade marknadspriser för respektive jordbruksprodukt med avdrag för schablonmässigt beräknade försäljningskostnader.

(ii) Produkter i arbete är kostnader för att förbereda mark före sådd.

(iii) Råvaror består i huvudsak av utsäde, andra kemikalier och bränsle.

<i>Jordbruksprodukter och färdiga varor</i>	<i>Koncern</i>			
	<i>31 December 2023</i>		<i>31 December 2022</i>	
	<i>Kvantitet, ton</i>	<i>Belopp</i>	<i>Kvantitet, ton</i>	<i>Belopp</i>
Majs	177 816	235 971	80 711	208 069
Soja	42 802	161 502	67 119	330 103
Solros	10 320	25 576	10 470	39 442
Vete	26 013	37 868	5 730	14 052
Mjölk	10	24	4	6
Övriga jordbruksprodukter	5 790	1 519	1 364	144
	262 751	462 460	165 398	591 816

Den 31 December 2023 utgjorde lagret ingen säkerhet för banklån (den 31 December 2022 uppgick del av lagret som ställts som säkerhet till ett belopp av UAH 147 072 tusen).

21. KUNDFORDRINGAR OCH ANDRA FORDRINGAR SAMT ANDRA OMSÄTTNINGSTILLGÅNGAR

	<i>Koncern</i>	
	2023	2022
<i>Kundfordringar och övriga fordringar</i>		
Kundfordringar	9 974	21 107
Minus: avsättning för osäkra fordringar	-310	-430
	9 664	20 677
<i>Övriga omsättningstillgångar</i>		
Förutbetalda kostnader	5 508	4 941
Erlagda förskott	12 040	22 869
Momsfordran	16 827	73 479
Utfärdade lån	11 867	3 221
Övriga förutbetalda skatter	4 796	1 242
Övriga	11 606	10 837
	62 644	116 589

Förändringar i reserveringar för förväntade kreditförluster under året framgår av tabellen nedan:

	<i>Koncern</i>
Per 1 januari 2022	-
Utnyttjat belopp (i)	430
Omräkningsdifferens valuta	-
Per 31 december 2022	430
Utnyttjat belopp (i)	-92
Omräkningsdifferens valuta	-28
Per 31 december 2023	310

(i) Avser kundförluster som konstaterats under året.

För detaljerad information om fordringarnas åldrande se not 30.

Den sannolikhet för fallissemang som användes vid beräkningen av reserveringen för förväntade kreditförluster var följande:

	Total	Varken förfallna eller nedskrivna	Upp till 30 dagar	31-60 dagar	61-90 dagar	91-180 dagar	181-365 dagar	Mer än 365 dagar
31 December 2023		0%	0%	0%	1%	1%	2%	100%
31 December 2022		0%	0%	0%	3%	3%	3%	100%
31 December 2023	310	-	17	63	-	43	71	116
31 December 2022	430	-	53	1	-	2	69	305

22. KASSA OCH BANK

	<i>Koncern</i>	
	2023	2022
Kontanta medel:		
- i banker	258 898	123 064
- i kassa	74	54
	258 972	123 118

Per den 31 december 2023 finns inget spärrkonto (2022: 11 544 kronor avseende spärrkonto, se not 32).



23. AKTIEKAPITAL

Det registrerade aktiekapitalet på 11 556 (2022: 11 556) består av 7 807 775 aktier (2022: 7 807 775 aktier). BZK Grain Alliance AB har endast ett aktieslag där alla aktier har lika röstvärde.

24. SKULDER

Per 31 december 2023 såg skulder ut som följer:

	Valuta	Förfall	2024	2024-2027	Summa
		Ränta	Kortfristig del	Långfristig del	
Ukrainsk bank	EUR	3,99–5,06%	78 686	11 421	90 107
Europeisk bank	EUR	5,00–6,38%	39 537	108 995	148 532
Ukrainsk bank	UAH	3,52–16,68%	23 751	-	23 751
Närstående bolag (Not 28)	SEK	3,00–7,00%	55 800	38 124	93 924
			197 774	158 540	356 314

Per 31 december 2022 såg skulder ut som följer:

	Valuta	Förfall	2023	2023-2026	Summa
		Ränta	Kortfristig del	Långfristig del	
Ukrainsk bank	EUR	4,50–4,90%	116 430	-	116 430
Europeisk bank	EUR	5,00–6,38%	20 559	80 000	100 559
Ukrainsk bank	UAH	0,0–22,00%	92 166	-	92 166
Ukrainsk bank	USD	6,00–8,00%	7 182	-	7 182
Närstående bolag (Not 28)	SEK	4,00–7,00%	-	36 937	36 937
			236 337	116 937	353 274

25. LEASINGSKULD

	Koncern	
	2023	2022
Inom ett år	18 503	19 506
1-5 år	130 969	127 991
> fem år	194 989	231 422
	344 461	378 919

26. LEVERANTÖRSSKULDER OCH ÖVRIGA SKULDER, SAMT ÖVRIGA KORTFRISTIGA SKULDER

	<i>Koncern</i>	
	2023	2022
<i>Leverantörsskulder och andra skulder</i>		
Leverantörsskulder	6 455	19 366
Övriga skulder	1 567	3 800
Löner och skatter	3 391	3 826
Semesterlöneskuld	5 771	6 096
	17 184	33 088
<i>Övriga kortfristiga skulder</i>		
Mervärdesskatt	-	-
Mottagna förskott	20 977	3 660
Inkomstskatt	4 929	5 528
Övriga skatter	1 531	4 091
Hyra	2 201	4 231
Övrigt	2 733	1 986
	32 371	19 496

27. ANTAL ANSTÄLLDA OCH ERSÄTTNINGAR TILL ANSTÄLLDA

Antal anställda

	<i>Koncern</i>					
	2023			2022		
	<i>Kvinnor</i>	<i>Män</i>	<i>Summa</i>	<i>Kvinnor</i>	<i>Män</i>	<i>Summa</i>
Sverige	-	-	-	-	-	-
Ukraina	235	904	1 139	240	846	1 086
Slovakien	4	20	24	4	24	28
	239	924	1 163	244	870	1 114

Koncernens ledning och styrelse består av 100% män.

Ersättning till anställda

Under året har inga löner, ersättningar eller pensionskostnader utgått för styrelsens ledamöter.

	<i>Koncern</i>	
	2023	2022
Styrelse och ledande befattningshavare	1 191	1 142
Övriga	76 460	65 867
Avgiftsbestämda pensionskostnader styrelse och ledande befattningshavare	224	215
Avgiftsbestämda pensionskostnader övriga	12 767	11 880
Sociala avgifter	2 182	2 031
	92 824	81 135

28. UPPLYSNINGAR OM NÄRSTÅENDE

Överordnat moderbolag

Per 31 december 2023 är bolaget majoritetsägt av Agro Ukraina AB, som i sin tur är dotterbolag till Claesson & Anderzén AB. En svensk medborgare, Johan Claesson, har ett innehav med bestämmande inflytande i Claesson & Anderzén AB, genom sitt majoritetsägande i Fastighets AB Bremia.

Per 31 december var koncernens utestående balanser med närstående enligt följande:

	2023	2022
<i>Närstående med gemensam kontroll</i>		
Lån	-93 924	-36 937
Varav:		
CA Investment AB	-76 988	-20 560
CA Agroinvest AB	-14 686	-14 212
Ukrainian Investment AB	-2 250	-2 165
Leverantörsskulder och andra skulder	-10	-10
Varav:		
Agrogolden LLC	-9	-9
Radoveniuk Bogdan	-1	-1
Kundfordringar och andra fordringar, samt övriga omsättningstillgångar	6 724	5
Varav:		
Agrogolden LLC	6 724	5
Övriga anläggningstillgångar	5 523	5 740
Varav:		
Agrogolden LLC	5 523	5 740

För året som slutade den 31 december såg koncernens transaktioner med närstående ut som följer:

	2023	2022
<i>Närstående med gemensam kontroll</i>		
Räntekostnader	-1 177	-777
Varav:		
CA Investment AB	-617	-281
CA Agroinvest AB	-475	-411
Ukrainian Investment AB	-85	-85
<i>Närstående med betydande inflytande</i>		
Ränteintäkter	525	706
Varav:		
Agrogolden LLC	525	706
Beviljad räntefri finansiering	2 177	719
Varav:		
Agrogolden LLC	2 177	719



Ersättning till nyckelpersoner i ledande ställning

För året som slutade den 31 december 2023 uppgick ersättning till koncernens ledande befattningshavare till 2 853 (2022: 3 332). Ersättningen bestod av avtalad lön och skatter.

Ledande befattningshavare var sex personer per 31 december 2023 (2022: sex).

29. EVENTUALTILLGÅNGAR SAMT ÅTAGANDEN

Beskattning

Koncernen bedriver verksamhet främst i Ukraina enligt upplysning i not 1. Ukrainsk lagstiftning och regelverk avseende beskattning och andra operativa frågor fortsätter att utvecklas. Lagar och föreskrifter är inte alltid tydligt skrivna. Det är inte ovanligt med motstridiga åsikter. Företagsledningen anser att koncernen har följt alla bestämmelser och betalt eller ackumulerat alla tillämpliga skatter. I de fall risken för ett utflöde av resurser är troligt har koncernen upplupna skatteskulder baserat på företagsledningens bästa uppskattning.

Koncernens verksamhet och finansiella ställning kommer att fortsätta att påverkas av ukrainsk politisk utveckling inklusive tillämpning av lagar och skatteregler. Företagsledningen anser inte att dessa eventuella oförutsedda händelser avseende koncernens verksamhet är mer betydande än dem för liknande företag i Ukraina.

30. MÅL OCH PRINCIPER VID HANTERING AV FINANSIELL RISK

Koncernens huvudsakliga finansiella instrument består av kundfordringar och leverantörsskulder, lån samt kassa och bank. Huvudsyftet med dessa finansiella instrument är att tillhandahålla finansiering för koncernens verksamhet. Koncernen har olika andra finansiella tillgångar och skulder, t.ex. andra fordringar och andra skulder, som uppstår direkt till följd av verksamheten. Verkligt värde för koncernens finansiella instrument ligger nära deras redovisade värden.

De viktigaste riskerna som uppkommer till följd av koncernens finansiella instrument är marknadsrisk, kreditrisk och jordbruksrisk. Nedan sammanfattas principerna för att hantera var och en av dessa risker.

Marknadsrisk

Marknadsrisken är risken för att det verkliga värdet på framtida kassaflöden för ett finansiellt instrument ändras på grund av ändrade marknadspriser. Det finns tre typer av marknadsrisker: valutarisk, ränterisk och andra prISRISKER. Finansiella instrument som påverkas av marknadsrisk innefattar skulder, inlåning, kundreskontra, leverantörsreskontra och finansiella leasingavtal.

Känslighetsanalyserna nedan avser ställningen per den 31 december 2023 och 2022. De har upprättats utifrån antagandet att beloppet för nettoskuld, förhållandet mellan fasta och rörliga räntesatser på skulden och andelen finansiella instrument i utländsk valuta är konstanta. Vid beräkningen av känslighetsanalys är relevant resultatposts känslighet effekten av antagna förändringar i respektive marknadsrisk. Detta baseras på innehavet av de finansiella tillgångarna och finansiella skulderna per 31 december 2023 och 2022.

Ränterisk

I tabellen nedan visas känsligheten i en rimlig möjlig ändring av räntesatserna, om alla de övriga variabelerna är konstanta, för koncernens resultat före skatt.



Noter till koncernredovisningen, Tusental SEK (svenska kronor)

2023	Ändringar i räntepunkter	<u>Effekt på resultat före skatt</u>
		Koncern
Ändring i ränterisk (LIBOR)	100	-2 690
Ändring i ränterisk (LIBOR)	-100	2 563

2022	Ändringar i räntepunkter	Koncern
Ändring i ränterisk (LIBOR)	100	-1 306
Ändring i ränterisk (LIBOR)	-100	1 343

Valutarisk

Koncernen bedriver sin verksamhet i svenska kronor ("SEK"), ukrainsk hryvnia ("UAH") amerikansk dollar ("USD") och euro ("EUR"). Koncernen har betydande belopp i lån i utländsk valuta, och exponeras därmed för valutarisk. Lån noterade i utländsk valuta ger upphov till exponering för utländsk valuta. Koncernen har inte ingått transaktioner som är identifierade för att säkra dessa valutarisker.

Valutarisker enligt definition i IFRS 7 uppkommer på grund av finansiella instrument som är noterade i en valuta som inte är den funktionella valutan och har en monetär karaktär: omräkningsrelaterade risker beaktas inte. Relevanta riskvariabler är normalt andra valutor än den funktionella valutan, i vilka koncernen innehar finansiella instrument. I tabellen nedan visas känsligheten i en rimlig möjlig ändring av valutakursen, om alla de övriga variablerna är konstanta, för koncernens resultat före skatt.

2023	Ändringar i valutakurs	<u>Effekt på resultat före skatt</u>
		Koncern
Ändring i valutakurs för USD – SEK	1%	1 560
Ändring i valutakurs för USD – SEK	-1%	-1 560

2022	Ändringar i valutakurs	Koncern
Ändring i valutakurs för USD – SEK	1%	289
Ändring i valutakurs för USD – SEK	-1%	-289

2023	Ändringar i valutakurs	<u>Effekt på resultat före skatt</u>
		Koncern
Ändring i valutakurs för EUR – SEK	1%	-301
Ändring i valutakurs för EUR – SEK	-1%	301

2022	Ändringar i valutakurs	Koncern
Ändring i valutakurs för EUR – SEK	1%	-1 632
Ändring i valutakurs för EUR – SEK	-1%	1 632

Likviditetsrisk

Målet är att upprätthålla kontinuitet och flexibilitet i finansieringen genom användning av kreditvillkor från leverantörer samt lån. Ledningen gör en åldersanalys av tillgångar och förfallotider för skulderna samt planerar likviditeten beroende på förväntad återbetalning av olika instrument. När det gäller otillräcklig likviditet eller överskottslikviditet i enskilda företag fördelar ledningen om resurser och medel för att uppnå optimal finansiering av affärsbehoven. I tabellen nedan sammanfattas förfallostrukturen för finansiella skulder per den 31 december utifrån avtalade odiskonterade betalningar.

	<i>Betalbara vid anfordran</i>	<i>Mindre än 3 månader</i>	<i>3 -12 månader</i>	<i>1-5 år</i>	<i>>5 år</i>	<i>Summa</i>
31 December 2023						
Lån, kapitalbelopp	-	90 544	102 846	152 101	-	345 491
Ränteskuld	522	2 994	865	6 442	-	10 823
Framtida räntekostnader	-	4 811	15 293	20 821	-	40 925
Leverantörs- och andra skulder (not 26)	7 443	9 741	-	-	-	17 184
Leasingskulder	-	4 626	13 877	130 969	194 989	344 461
Övriga kortfristiga skulder	-	2 478	3 987	-	-	6 465
	7 965	115 194	136 868	310 333	194 989	765 349
31 December 2022						
Lån, kapitalbelopp	24 429	52 305	156 913	110 930	-	344 577
Ränteskuld	453	2 237	-	6 007	-	8 697
Framtida räntekostnader	-	6 180	18 542	12 246	-	36 968
Leverantörs- och andra skulder (not 26)	9 985	23 103	-	-	-	33 088
Leasingskulder	-	4 877	14 629	127 991	231 422	378 919
Övriga kortfristiga skulder	-	7 208	5 713	-	-	12 921
	34 867	95 911	195 796	257 174	231 422	815 170

Förändring av skulder

	2023	2022
Ingående balans	353 274	171 088
Kassaflödespåverkande poster		
Upptagna lån	192 436	306 885
Amorterade lån	-243 214	-118 488
Betald ränta	-22 772	-18 274
Delsumma	279 724	341 211
Icke kassaflödespåverkande poster		
Koncernbidrag	55 800	-
Finansiella kostnader	24 369	20 280
Ökning övriga långfristiga skulder	5 550	-
Ökning övriga kortfristiga skulder	1 567	-
Valutaeffekter	15 776	28 916
Omräkningsdifferens	-19 355	-37 133
Utgående balans	363 431	353 274

Kreditrisk

Försäljning sker enbart med erkända, kreditvärdiga externa parter. Policyn är att alla kunder som vill handla på kredit ska omfattas av rutiner för att bekräfta kreditvärdigheten. Dessutom övervakas fordringar löpande vilket innebär att exponering för osäkra fordringar inte är betydande. Maximal exponering är det redovisade värdet enligt upplysning i not 21.

Åldersanalys för kundfordringar och andra fordringar ser ut som följer:



Noter till koncernredovisningen, Tusental SEK (svenska kronor)

	Koncern							<i>Summa</i>
	<i>Förfallna men inte nedskrivna</i>							
	<i>Varken förfallna eller nedskrivna</i>	<i><1 månad</i>	<i>1-2 månader</i>	<i>2-3 månader</i>	<i>3-6 månader</i>	<i>6-12 månader</i>	<i>Över 12 månader</i>	
31 December 2023								
Kundfordringar och andra fordringar	8 720	60	597	-	43	93	151	9 664
	8 720	60	597	-	43	93	151	9 664
31 December 2022								
Kundfordringar och andra fordringar	20 672	3	-	-	-	2	-	20 677
	20 672	3	-	-	-	2	-	20 677

Kapitalförvaltning

Ledningen anser att skulder och nettotillgångar som är hänförliga till majoritetsägare är primära kapitalkällor. Ledningens mål vid förvaltning av kapitalet är att skydda ledningens förmåga att fortsätta bedriva verksamhet för att kunna erbjuda avkastning till ägare och fördelar till andra intressenter samt att erbjuda finansiering av rörelsen, investeringar och bevara ledningens utvecklingsstrategi. Ledningens riktlinjer för kapitalförvaltningen har som mål att säkerställa och upprätthålla en optimal kapitalstruktur för att minska den totala kapitalkostnaden, och flexibilitet i fråga om tillgång till kapitalmarknader.

Ledningen övervakar kapitalet genom användning av skuldsättningsgrad, som är nettoskulder delat med summa nettotillgångar (ex omräkningsreserv) hänförliga till majoritetsägare plus nettoskuld och innefattar i nettoskulden sina räntebärande skulder, skuld avseende finansiella leasingavtal, leverantörsskulder och andra skulder, minus kassa och bank.

	Koncern	
	2023	2022
Räntebärande skulder och leasingkulder	706 325	732 193
Leverantörsskulder och andra skulder	49 555	52 584
Minus kassa och bank	-258 972	-123 118
Nettoskuld	496 908	661 659
Eget kapital	1 226 925	1 248 560
Totalt eget kapital och nettoskuld	1 723 833	1 910 219
Skuldsättningsgrad	29%	35%

Företagsledningen övervakar regelbundet kapitalstrukturen och kan ändra sina riktlinjer för kapitalförvaltning och mål efter förändringar i den operativa miljön, stämningen på marknaden eller dess utvecklingsstrategi. Målsättningen är att hålla skuldsättningsgraden under 50 procent.

Jordbruksrisk

Jordbruksrisk uppkommer på grund av den oförutsägbara karaktären på väder, föroreningar och risker i hur skördarna går. I syfte att hantera den risknivå som är förknippad med jordbruksverksamhet innehar koncernen en diversifierad portfölj med odlingsbara grödor.

Skatterisk

Bolag med verksamhet i Ukraina utsätts för skatterisker i olika sammanhang framför allt vad det gäller moms, då det kan finnas tvetydigheter i skattereglerna. Risken för BZK Grain Alliance är dock begränsad.

31. VERKLIGT VÄRDE PÅ FINANSIELLA INSTRUMENT

De uppskattade verkliga värden av finansiella instrument bestäms med hänsyn till olika marknadsinformation och andra värderingsmetoder som anses lämpligt. Emellertid krävs ett betydande omdöme för att kunna tolka marknadsdata för att utveckla dessa uppskattningar. Därför är beräkningarna inte nödvändigtvis ett tecken på de belopp som koncernen skulle kunna realisera i det rådande marknadsläget. Samtliga finansiella tillgångar och skulder värderas till upplupet anskaffningsvärde. Nedan är jämförelsen per kategori mellan bokförda värden och verkliga värden av alla koncernens finansiella instrument, som presenteras i koncernens rapport över finansiell ställning:

	<i>Koncern</i>			
	<i>Bokförda värden</i>		<i>Verkliga värden</i>	
	<i>2023</i>	<i>2022</i>	<i>2023</i>	<i>2022</i>
<i>Finansiella tillgångar värderade till upplupet anskaffningsvärde</i>				
Kassa och kortfristiga placeringar	258 972	123 118	258 972	123 118
Kundfordringar och övriga fordringar	9 664	20 677	9 664	20 677
<i>Finansiella skulder värderade till upplupet anskaffningsvärde</i>				
Leverantörsskulder och övriga skulder	17 184	52 584	17 184	52 584
Lån och krediter	356 314	353 274	356 314	353 274

32. STÄLLDA SÄKERHETER OCH SPÄRRADE BANKMEDEL

	<i>Koncern</i>	
	<i>2023</i>	<i>2022</i>
<i>För skulder till kreditinstitut:</i>		
Anläggningstillgångar	255 311	172 170
Varulager	-	147 072
Spärrade bankmedel för övriga eventualförpliktelser	-	11 544
	255 311	330 786

33. VÄSENTIGA HÄNDELSE EFTER BALANSDAGEN

Under 2024 har omfattningen av utleveranserna via hamnar i Svarta havet ökat.

Fortsatt drift

Rysslands fullskaliga militära invasion av Ukraina fortsätter och förstör skoningslöst allt i sin väg.

Detta är en period av prövningar, motståndskraft och hjältemod för det ukrainska folket, som bär bördan av aggression och försvarar sin frihet och sitt oberoende. Redan från början av invasionen visade den ukrainska militären och civila ett otroligt hjältemod och beslutsamhet i kampen mot ockupationsmakten.

När ett fullskaligt krig bröt ut var och förblir koncernens högsta prioritet de anställdas och deras familjers hälsa och säkerhet samt kontinuiteten i verksamheten under krigsförhållanden.



Noter till koncernredovisningen, Tusental SEK (svenska kronor)

Koncernens geografiska diversifiering av sin tillgångsallokering gör det möjligt att inneha tillgångar utanför regioner där intensiva fientligheter äger rum. Koncernens tillgångar finns i regionerna Kiev, Poltava, Tjerkasy och Tjernihiv. Dessa regioner är dock utsatta för missilattacker. Under 2023 och början av 2024 skadades lyckligtvis inte koncernens tillgångar av missilattacker.

Koncernen förbereder sig för vårsådden inför skörden 2024. I år är det planerat att så alla tillgängliga områden i koncernen.

Koncernen exporterar spannmål på två sätt – längs spannmålskorridoren och i transit genom sitt eget slovakiska nav.

Under det första kvartalet 2024 sålde koncernen 81 tusen ton spannmål till ett värde av 176 miljoner SEK, varav 85% var genom den maritima spannmålskorridoren, 12% i transit genom den slovakiska spannmålshissen och resten inom Ukraina. Det fanns 55 tusen ton majs, 12 tusen ton sojaböner, 2 tusen ton solros och 12 tusen ton vete.

Spannmålsleveransen sker med egna järnvägsvagnar. Tack vare vagnparken, som uppgår till nästan 250 vagnar, är det möjligt att avsevärt sänka spannmålsleveranstarrifferna. Koncernen avser att ytterligare öka sin logistikkapacitet.

Koncernen handlar inte med organisationer som ingår i Ukrainas, EU:s och USA:s sanktionslistor eller med organisationer som är associerade med personer som är föremål för dessa sanktioner.

Koncernen har per den 31 december 2023 uppfyllt kovenanten på sina lån. Koncernen prognostiserar inte kovenantbrott under 2024-2025. Under januari-mars 2024 återbetalade koncernen lån uppgående till 64 MSEK och erhöll ytterligare finansiering i utländsk valuta uppgående till knappt 27 MSEK.

För räkenskapsåret som avslutades den 31 december 2023 uppgick koncernens resultat före skatt till 36 miljoner kronor (räkenskapsåret som avslutades den 31 december 2022: 285 miljoner kronor). Per den 31 december 2023 översteg koncernens omsättningstillgångar samtidigt kortfristiga skulder med 643 MSEK (per den 31 december 2022 755 MSEK), vilket indikerar en tillräcklig likviditet.

Koncernen har ett positivt operativt kassaflöde på 440 MSEK 2023 (131 MSEK 2022), vilket innebär att koncernen är i en bättre position för att täcka sina kortfristiga skulder och kostnader. Dessutom har koncernen ett positivt operativt kassaflöde på 183 miljoner kronor i det första kvartalet 2024.

Vid tidpunkten för denna koncernredovisning har koncernens operativa och logistiska processer omvärderats för att säkerställa att verksamheten fortsätter enligt ovan.

Ledningen vidtar lämpliga åtgärder för att kontinuerligt se över sina affärsprocesser och rutiner och har utarbetat en 18-månadersbudget baserad på antagandet att nivån på fientligheterna i de regioner, där koncernens tillgångar är belägna, och omfattningen av ukrainskt territorium som för närvarande invaderas av ryska styrkor, inte kommer att öka nämnvärt. Koncernen kan så och skörda grödor; Järnvägsinfrastrukturen fyller sin funktion och används som ett sätt att bedriva exportförsäljning. Hissarna går som vanligt.

Koncernens nuvarande likviditet uppskattas till cirka 16 miljoner euro.

Efter att ha tagit fram prognoser för finansiell ställning, rapport över totalresultat och kassaflöden till och med juni 2025, trots den pågående ryska militära invasionen, bedömer ledningen att förmågan att fortsätta driva verksamheten är tillräckligt god för att överväga att fortsätta driva verksamheten enligt fortlevnadsprincipen.

Trots ovanstående situation föreligger en väsentlig osäkerhet i koncernens förmåga att fortsätta sin verksamhet mot bakgrund av fortsatt drift.



Moderbolagets rapport över totalresultatet, Tusental SEK (svenska kronor)

MODERBOLAGETS RAPPORT ÖVER TOTALRESULTATET

		Moderbolag	
	Not	2023	2022
Försäljningsintäkter	2	508 574	394 727
Kostnad sålda varor		-430 502	-364 561
Bruttoresultat		78 072	30 166
Allmänna och administrativa kostnader	3	-11 057	-17 297
Försäljningskostnader	3	-2 711	-
Rörelseresultat		64 304	12 869
Finansiella kostnader	4	-1 187	-785
Finansiella intäkter	5	7 386	1 463
Valutakursvinst/förlust	6	1 283	7 468
Resultat efter finansiella poster		71 786	21 015
Bokslutsdispositioner		-55 800	-
Resultat före skatt		15 986	21 015
Skattekostnad	7	-2 014	-2 915
Årets resultat		13 972	18 100
Övrigt totalresultat:			
Poster som kan omklassificeras I resultaträkningen			
Omräkningsdifferens		-	-
Skatteeffekt		-	-
Summa totalresultat för året		13 972	18 100



Moderbolagets rapport över finansiell ställning

31 december 2023

Tusental SEK (svenska kronor)

MODERBOLAGETS RAPPORT ÖVER FINANSIELL STÄLLNING

	Not	Moderbolag	
		2023	2022
Anläggningstillgångar			
Aktier i dotterbolag	8	272 645	272 645
Långfristig fordran		5 523	5 740
Långfristig fordran dotterbolag		21 495	21 558
		299 663	299 943
Omsättningstillgångar			
Fordringar dotterbolag		23 962	112 712
Övriga omsättningstillgångar	9	4 252	768
Kassa och bank	10	223 273	85 691
		251 487	199 175
Total assets		551 150	499 118
Eget kapital			
Aktiekapital	12	11 556	11 556
Överkursfond		278 295	278 295
Balanserat resultat inklusive årets resultat		20 554	6 582
		310 405	296 433
Långfristiga skulder			
Skulder närstående bolag	13	38 124	36 937
		38 124	36 937
Kortfristiga skulder			
Skulder närstående bolag	14	55 800	-
Leverantörsskulder	14	1	-
Skatteskulder	14	4 929	2 915
Övriga kortfristiga skulder	14	141 891	162 833
		202 621	165 748
Summa skulder		240 745	202 685
Totalt eget kapital och skulder		551 150	499 118



Moderbolagets rapport över förändringar i eget kapital

Tusental SEK (svenska kronor)

MODERBOLAGETS RAPPORT ÖVER FÖRÄNDRINGAR I EGET KAPITAL

Moderbolag	Aktiekapital (bundet eget kapital)	Överkursfond (fritt eget kapital)
Ingående balans per 1 januari 2022	11 556	278 295
Årets resultat		
<i>Summa totalresultat</i>		
<i>Transaktioner med ägare</i>		
Utgående balans 31 december 2022	11 556	278 295
Årets resultat		
<i>Summa totalresultat</i>		
<i>Transaktioner med ägare</i>		
Utgående balans 31 december 2023	11 556	278 295



Moderbolagets rapport över kassaflöde, Tusental SEK (svenska kronor)

MODERBOLAGETS RAPPORT ÖVER KASSAFLÖDE

	Moderbolag	
	2023	2022
Den löpande verksamheten		
Resultat före skatt	15 986	21 015
<i>Justeringar för poster som inte påverkar kassaflödet:</i>		
Finansiella intäkter	-7 386	-1 463
Finansiella kostnader	1 187	785
Valutakursvinst/förlust	-1 283	-
Koncernbidrag	55 800	-
<i>Förändring av rörelsekapital::</i>		
Förändring av kundfordringar och andra omsättningstillgångar	89 923	-32 165
Förändring i leverantörsskulder och andra kortfristiga skulder	-20 941	97 509
	133 286	85 681
Erhållen ränta	7 386	1 463
Betald skatt	-	-
Nettokassaflöde från den löpande verksamheten	140 672	87 144
Investeringsverksamheten		
Förvärv dotterbolag	-	-16 219
Utlåning långfristig fordran	-	-21 558
Återbetalning långfristig fordran	-	4 518
Kassaflöde från investeringsverksamheten	-	-33 259
Finansieringsverksamheten		
Upptagna lån	-	4 127
Återbetalda lån	-	-
Betald ränta	-	-785
Kassaflöde från finansieringsverksamheten	-	3 342
Förändring av likvida medel	140 672	57 227
Omräkningsdifferens likvida medel	-3 090	-
Likvida medel vid årets början	85 691	28 464
Likvida medel vid årets slut	223 273	85 691



NOTER TILL ÅRSREDOVISNINGEN

1. SAMMANFATTNING AV VÄSENTLIGA REDOVISNINGSPRINCIPER

Moderbolagets redovisningsprinciper

Moderbolaget har upprättat sin årsredovisning enligt Årsredovisningslagen och Rådet för finansiell rapporteringsrekommendation RFR 2 Redovisning för juridisk person. RFR 2 innebär att moderbolaget i årsredovisningen för den juridiska personen ska tillämpa samtliga av EU godkända IFRS och uttalanden så långt detta är möjligt inom ramen för Årsredovisningslagen och med hänsyn till sambandet mellan redovisning och beskattning. Rekommendationen anger vilka undantag och tillägg som ska göras enligt IFRS.

Investeringar i dotterföretag (moderbolagets separata finansiella rapporter)

Dotterbolag är alla enheter som bolaget har rätt att utforma finansiella och operativa strategier för vanligen följt med ett aktieinnehav uppgående till mer än hälften av rösterna. Investeringar i dotterbolag redovisas initialt till anskaffningsvärde. Återvinningsvärdet av investeringen används när händelser eller förändringar i förhållanden indikerar att anskaffningsvärdet kanske inte är återvinningsbart. Om någon sådan indikation finns och där de redovisade värdena överskrider det beräknade återvinningsvärdet ska investeringen skrivas ned till återvinningsvärdet enligt IAS 36. Nedskrivningar redovisas i rapporten över totalresultat. En bedömning görs vid varje balansdag om det finns någon indikation på att tidigare gjord nedskrivning inte längre existerar eller kan ha minskat. Om en sådan indikation finns, bedömer bolaget återvinningsvärdet av investeringarna. En tidigare redovisad nedskrivning återförs endast om det har skett en förändring i de antaganden som används för att bestämma investeringens återvinningsvärde sedan senaste nedskrivningen gjordes. Återföringen är begränsat så att det redovisade värdet av investeringen inte överstiger dess återvinningsvärde, och inte heller överstiger det redovisade värde som skulle ha bestämts om ingen nedskrivning gjorts för investeringen i tidigare år. Sådan återföring redovisas i rapporten över totalresultat.

2. INTÄKTER

	<i>Moderbolag</i>	
	<i>2023</i>	<i>2022</i>
Försäljning av jordbruksprodukter	508 574	394 727
Tjänster	-	-
	508 574	394 727

Intäkter från två kunder, där var och en överstiger 10 procent av totalintäkterna, uppgående till 427 561 (2022: två kunder, 341 169).

	<i>Moderbolag</i>	
	<i>2023</i>	
Transped s.r.o.	324 393	64%
Louis Dreyfus Compagnie Susse S.A.	103 168	20%
Agroprosperis LLC	61 917	12%
Övriga	19 096	4%
	508 574	100%

3. FÖRSÄLJNINGSKOSTNADER SAMT ALLMÄNNA OCH ADMINISTRATIVA KOSTNADER

	<i>Moderbolag</i>	
	<i>2023</i>	<i>2022</i>
Allmänna och administrativa kostnader		
Konsulttjänster	9 195	15 753
Övrigt	1 862	1 544
	11 057	17 297

Revisionsarvode för moderbolaget samt koncernen för år 2022 och 2021 avser arvode till Ernst & Young. Revisionsarvode som ingår i de allmänna och administrativa kostnaderna är följande:

	<i>Moderbolag</i>	
	<i>2023</i>	<i>2022</i>
Revisionsarvode	1 222	855
Övriga uppdrag	123	97
	1 345	952

Med revisionsuppdrag avses granskning av årsredovisningen och bokföringen samt styrelsens och verkställande direktörens förvaltning, övriga arbetsuppgifter som det ankommer på bolagets revisor att utföra samt rådgivning eller annat biträde som föranleds av iakttagelser vid sådan granskning eller genomförandet av sådana övriga arbetsuppgifter.

	<i>Moderbolag</i>	
	<i>2023</i>	<i>2022</i>
Försäljningskostnader		
Transportkostnader	2 711	-
	2 711	-

4. FINANSIELLA KOSTNADER

	<i>Moderbolag</i>	
	<i>2023</i>	<i>2022</i>
Ränta lån närstående	1 177	777
Bankavgifter	10	8
	1 187	785

5. FINANSIELLA INTÄKTER

	<i>Moderbolag</i>	
	<i>2023</i>	<i>2022</i>
Ränteintäkter koncernföretag	889	623
Ränteintäkter långfristiga fordringar	525	705
Övriga ränteintäkter	5 972	135
	7 386	1 463



6. VALUTAKURSVINST/FÖRLUST

	<i>Moderbolag</i>	
	<u>2023</u>	<u>2022</u>
Valutakursdifferens koncernföretag	4 646	-8 334
Valutakursdifferens kassa och bank	-3 090	14 918
Valutakursdifferens extern fordran	-273	884
	<u>1 283</u>	<u>7 468</u>

7. SKATTEKOSTNAD

	<i>Moderbolag</i>	
	<u>2023</u>	<u>2022</u>
Avstämning av effektiv skattesats		
Resultat före skatt	15 986	21 015
Skatt enligt gällande skattesats för moderbolaget 20,6%	-3 293	-4 329
Omvärdering av underskottsavdrag	-	1 310
Skattemässig justering räntekostnader/ränteintäkter	1 277	141
Övrigt	2	-37
Redovisad skatt	<u>-2 014</u>	<u>-2 915</u>

Moderbolaget

Per den 31 december 2023 är bolagets skattemässiga underskott i Sverige 0 (2022: 0).

8. AKTIER I DOTTERBOLAG

	<i>Moderbolag</i>	
	<u>2023</u>	
Per 1 januari 2022	256 426	
Investering i dotterbolag	16 219	
Likvidering dotterbolag	-	
Per 31 december 2022 (i)	272 645	
Investering i dotterbolag	-	
Likvidering dotterbolag	-	
Per 31 december 2023 (i)	272 645	

(i)	Säte	Organisationsnummer	2023		2022	
			Ägarandel SEK	Ägarandel %	Ägarandel SEK	Ägarandel %
Baryshevska Grain Company LLC,	Baryshevka, Ukraina	32886518	256 367	100%	256 367	100%
Baryshevska Grain Trading Company LLC	Yarmolenci, Ukraina	39843554	59	100%	59	100%
Transped s.r.o.	Čierna nad Tisou, Slovakien	36216739	16 219	100%	16 219	100%
			<u>272 645</u>		<u>272 645</u>	



9. KUNDFORDRINGAR OCH ANDRA FORDRINGAR SAMT ANDRA OMSÄTTNINGSTILLGÅNGAR

	Moderbolag	
	2023	2022
<i>Kundfordringar och andra fordringar</i>		
Kundfordringar på närstående (not 16)	23 962	112 716
Kundfordringar övriga	-	-
	23 962	112 716
<i>Övriga omsättningstillgångar</i>		
Upplupna intäkter	1 197	729
Momsfordran	12	39
Skattekonto	3 043	-
	4 252	768

För information om åldersfördelning av fordringar hänvisas till not 17.

10. KASSA OCH BANK

	Moderbolag	
	2023	2022
<i>Kontanta medel:</i>		
- i banker	223 273	74 147
- spärrade medel	-	11 544
	223 273	85 691

11. EGET KAPITAL

Förslag till disposition av moderbolagets resultat:
Till årsstämman förfogande står följande medel:

Balanserad vinst	284 877 192
Årets resultat	13 971 648
	298 848 840

Att i ny räkning överföras 298 848 840

Vid extra bolagsstämma 2/4 2024 delades 47 311 SEK ut.

12. AKTIEKAPITAL

Det registrerade aktiekapitalet på 11 556 (2022: 11 556) består av 7 807 775 aktier (2022: 7 807 775 aktier). BZK Grain Alliance AB har endast ett aktieslag där alla aktier har lika röstvärde.

13. SKULDER

Per 31 december 2023 såg skulder ut som följer:

	Valuta	Ränta	Förfall		Summa
			2024 Kortfristig del	2025-2027 Långfristig del	
<i>Moderbolag</i>					
Närstående bolag (Not 16)	SEK	3%-7%	55 800	38 124	93 924
			55 800	38 124	93 924

Per 31 december 2022 såg skulder ut som följer:

	Valuta	Ränta	Förfall		Summa
			2023 Kortfristig del	2024-2026 Långfristig del	
<i>Moderbolag</i>					
Närstående bolag (Not 16)	SEK	1,5%-7%	-	36 937	36 937
			-	36 937	36 937

14. LEVERANTÖRSSKULDER, SAMT ÖVRIGA KORTFRISTIGA SKULDER

	<i>Moderbolag</i> 2023	2022
<i>Leverantörsskulder</i>		
Leverantörsskulder koncernbolag	-	-
Leverantörsskulder	1	-
	1	-
<i>Övriga kortfristiga skulder</i>		
Skulder koncernbolag	55 800	-
Erhållna förskott från kund	20 576	-
Skatteskuld	4 929	2 915
Upplupna koncerninterna kostnader	120 340	160 086
Upplupna kostnader	975	2 747
	202 620	165 748

15. ANTAL ANSTÄLLDA OCH ERSÄTTNINGAR TILL ANSTÄLLDA

Antal anställda

	2023			2022		
	<i>Kvinnor</i>	<i>Män</i>	<i>Summa</i>	<i>Kvinnor</i>	<i>Män</i>	<i>Summa</i>
Sverige	-	-	-	-	-	-
	-	-	-	-	-	-



Noter till årsredovisningen, Tusental SEK (svenska kronor)

Ersättningar till anställda

<i>Moderbolag</i>	2023	2022
<i>Styrelse och ledande befattningshavare</i>	-	-
Pensionskostnader	-	-
Sociala avgifter	-	-
	-	-

Under året har inga löner, ersättningar eller pensionskostnader utgått för styrelsens ledamöter.

16. UPPLYSNINGAR OM NÄRSTÅENDE

Överordnat moderbolag

Per 31 december 2023 är bolaget majoritetsägt av Agro Ukraina AB, som i sin tur är dotterbolag till Claesson & Anderzén AB. En svensk medborgare, Johan Claesson, har ett innehav med bestämmande inflytande i Claesson & Anderzén AB, genom sitt majoritetsäggande i Fastighets AB Bremia.

Per 31 december var moderbolagets utestående balanser till och från närstående enligt följande:

	2023	2022
<i>Närstående med gemensam kontroll</i>		
Lån (Not 12)	-93 924	-36 937
<i>Varav:</i>		
<i>CA Investment AB</i>	-76 988	-20 560
<i>CA Agroinvest AB</i>	-14 686	-14 212
<i>Ukrainian Investment AB</i>	-2 250	-2 165
<i>Dotterbolag</i>		
Kundfordringar och andra fordringar	23 962	112 716
<i>Varav:</i>		
<i>Baryshevski Grain Company LLC</i>	9 130	9 489
<i>Transped s.r.o</i>	14 832	103 227
Övriga anläggningstillgångar	5 523	5 740
<i>Varav:</i>		
<i>Agrogolden LLC</i>	5 523	5 740
Övriga skulder	-120 340	-160 086
<i>Varav:</i>		
<i>Baryshevski Grain Company LLC</i>	-120 340	-160 086



Noter till årsredovisningen, Tusental SEK (svenska kronor)

För året som slutade den 31 december såg moderbolagets transaktioner med närstående under gemensamt bestämmande inflytande ut som följer:

	<u>2023</u>	<u>2022</u>
Räntekostnader	-1 177	-777
<i>Varav:</i>		
CA Investment AB	-617	-281
CA Agroinvest AB	-475	-411
Ukrainian Investment AB	-85	-85
Ränteintäkter	1 414	1 329
<i>Varav:</i>		
Agrogolden LLC	525	706
Transped s.r.o.	889	623
Försäljning av materiella anläggningstillgångar	-	-
<i>Varav:</i>		
Baryshevski Grain Company LLC	-	-
Inköp av grödor	-430 502	-364 561
<i>Varav:</i>		
Baryshevski Grain Company LLC	-430 502	-364 561

Ersättning till nyckelpersoner i ledande ställning

För året som slutade den 31 december 2023 uppgick ersättning till moderbolagets ledande befattningshavare till 0 kronor. (2022: 0). Det fanns inga ledande befattningshavare per 31 december 2023 (2022: 0).

17. MÅL OCH PRINCIPER VID HANTERING AV FINANSIELL RISK

Marknadsrisk

Marknadsrisken är risken för att det verkliga värdet på framtida kassaflöden för ett finansiellt instrument ändras på grund av ändrade marknadspriser. Det finns tre typer av marknadsrisk: valutarisk, ränterisk och andra prISRISKEN. Finansiella instrument som påverkas av marknadsrisk innefattar skulder, inlåning, kundreskontra, leverantörsreskontra och finansiella leasingavtal.

Känslighetsanalyserna nedan avser ställningen per den 31 december 2023 och 2022. De har upprättats utifrån antagandet att beloppet för nettoskuld, förhållandet mellan fasta och rörliga räntesatser på skulden och andelen finansiella instrument i utländsk valuta är konstanta. Vid beräkningen av känslighetsanalys är relevant resultatposts känslighet effekten av antagna förändringar i respektive marknadsrisk. Detta baseras på innehavet av de finansiella tillgångarna och finansiella skulderna per 31 december 2023 och 2022.

Ränterisk

I tabellen nedan visas känsligheten i en rimlig möjlig ändring av räntesatserna, om alla de övriga variablerna är konstanta, för moderbolagets resultat före skatt.

<u>2023</u>	<u>Ändringar i räntepunkter</u>	<u>Effekt på resultat före skatt</u>
		<u>Moderbolag</u>
Ändring i ränterisk (LIBOR)	100	-875
Ändring i ränterisk (LIBOR)	-100	875



2022	Ändringar i räntepunkter	Moderbolag
Ändring i ränterisk (LIBOR)	100	-309
Ändring i ränterisk (LIBOR)	-100	309

Valutarisk

Valutarisker enligt definition i IFRS 7 uppkommer på grund av finansiella instrument som är noterade i en valuta som inte är den funktionella valutan och har en monetär karaktär: omräkningsrelaterade risker beaktas inte. Relevanta riskvariabler är normalt andra valutor än den funktionella valutan, i vilka moderbolaget innehar finansiella instrument. I tabellen nedan visas känsligheten i en rimlig möjlig ändring av valutakursen, om alla de övriga variablerna är konstanta, för moderbolagets resultat före skatt.

2023	Ändringar i valutakurs %	Effekt på resultat före skatt Moderbolag
Ändring i valutakurs för USD – SEK	1%	449
Ändring i valutakurs för USD – SEK	(1%)	-449
Ändring i valutakurs för EUR – SEK	1%	981
Ändring i valutakurs för EUR – SEK	(1%)	-981

2022	Ändringar i valutakurs %	Effekt på resultat före skatt Moderbolag
Ändring i valutakurs för USD – SEK	1%	92
Ändring i valutakurs för USD – SEK	-1%	-92
Ändring i valutakurs för EUR – SEK	1%	448
Ändring i valutakurs för EUR – SEK	-1%	-448

Likviditetsrisk

Målet är att upprätthålla kontinuitet och flexibilitet i finansieringen genom användning av kreditvillkor från leverantörer samt lån. Ledningen gör en åldersanalys av tillgångar och förfallotider för skulderna samt planerar likviditeten beroende på förväntad återbetalning av olika instrument. I tabellen nedan sammanfattas förfallostrukturen för finansiella skulder per den 31 december utifrån avtalade diskonterade betalningar:

	Moderbolag				Summa
	Betalbara vid anfordran	Mindre än 3 månader	3 -12 månader	1-5 år	
31 december 2023					
Lån, kapitalbelopp	-	-	-	37 678	37 678
Ränteskuld	-	-	-	6 442	6 442
Övriga skulder koncernbolag	-	176 220	-	-	176 220
	-	176 220	-	44 120	220 340
31 december 2022					
Lån, kapitalbelopp	-	-	-	30 930	30 930
Ränteskuld	-	-	-	6 007	6 007
Övriga skulder koncernbolag	-	160 086	-	-	160 086
	-	160 086	-	36 937	197 023



Kreditrisk

Fordringar övervakas löpande vilket innebär att exponering för osäkra fordringar inte är betydande. Maximal exponering är det redovisade värdet enligt upplysning i not 9.

Åldersanalys för kundfordringar och andra fordringar ser ut som följer:

	Moderbolag							Summa
	<i>Förfallna men inte nedskrivna</i>							
<i>Varken förfallna eller nedskrivna</i>	<i><1 månad</i>	<i>1-2 månader</i>	<i>2-3 månader</i>	<i>3-4 månader</i>	<i>4-12 månader</i>	<i>Över 12 månader</i>		
31 december 2023								
Fordringar dotterbolag	13 573	-	-	125	-	249	10 015	23 962
Kundfordringar och andra fordringar	-	-	-	-	-	-	-	-
	13 573	-	-	125	-	249	10 015	23 962
31 december 2022								
Fordringar dotterbolag	103 180	-	-	478	-	956	8 102	112 716
Kundfordringar och andra fordringar	-	-	-	-	-	-	-	-
	103 180	-	-	478	-	956	8 102	112 716

Kapitalförvaltning

Ledningen anser att skulder och nettotillgångar som är hänförliga till majoritetsägare är primära kapitalkällor. Ledningens mål vid förvaltning av kapitalet är att skydda ledningens förmåga att fortsätta bedriva verksamhet för att kunna erbjuda avkastning till ägare och fördelar till andra intressenter samt att erbjuda finansiering av rörelsen, investeringar och bevara ledningens utvecklingsstrategi. Ledningens riktlinjer för kapitalförvaltningen har som mål att säkerställa och upprätthålla en optimal kapitalstruktur för att minska den totala kapitalkostnaden, och flexibilitet i fråga om tillgång till kapitalmarknader.

Ledningen övervakar kapitalet genom användning av skuldsättningsgrad, som är nettoskulder delat med summa nettotillgångar hänförliga till majoritetsägare plus nettoskuld och innefattar i nettoskulden sina räntebärande skulder, skuld avseende finansiella leasingavtal, leverantörsskulder och andra skulder, minus kassa och bank.

	Moderbolag	
	2023	2022
Räntebärande skulder	93 924	36 937
Leverantörsskulder och andra skulder	146 820	165 748
Minus kassa och bank	-223 273	-85 691
Nettoskuld	17 471	116 994
<i>Eget kapital</i>	310 405	296 433
Totalt eget kapital och nettoskuld	327 876	413 427
Skuldsättningsgrad	5%	28%



Företagsledningen övervakar regelbundet kapitalstrukturen och kan ändra sina riktlinjer för kapitalförvaltning och mål efter förändringar i den operativa miljön, stämningen på marknaden eller dess utvecklingsstrategi. Policyn är att hålla skuldsättningsgraden under 50 procent.

18. VERKLIGT VÄRDE PÅ FINANSIELLA INSTRUMENT

De uppskattade verkliga värden av finansiella instrument bestäms med hänsyn till olika marknadsinformation och andra värderingsmetoder som anses lämpligt. Emellertid krävs ett betydande omdöme för att kunna tolka marknadsdata för att utveckla dessa uppskattningar. Därför är beräkningarna inte nödvändigtvis ett tecken på de belopp som koncernen skulle kunna realisera i det rådande marknadsläget. Samtliga finansiella tillgångar och skulder värderas till upplupet anskaffningsvärde. Nedan är jämförelsen per kategori mellan bokförda värden och verkliga värden av alla koncernens finansiella instrument, som presenteras i koncernens rapport över finansiell ställning:

	<i>Moderbolag</i>		<i>Verkliga värden</i>	
	<i>Bokförda värden</i>			
	<i>2023</i>	<i>2022</i>	<i>2023</i>	<i>2022</i>
<i>Finansiella tillgångar värderade till upplupet anskaffningsvärde</i>				
Kassa och kortfristiga placeringar	223 273	85 691	223 273	85 691
Kundfordringar och övriga fordringar	28 214	113 480	28 214	113 480
Långfristiga fordringar	27 018	27 298	27 018	27 298
<i>Finansiella skulder värderade till upplupet anskaffningsvärde</i>				
Leverantörsskulder och övriga skulder	176 141	162 833	176 141	162 833
Lån och krediter	38 124	36 937	38 124	36 937

19. STÄLLDA SÄKERHETER OCH EVENTUALFÖRPLIKTELSE

Ställda säkerheter	<i>Moderbolag</i>	
	<i>2023</i>	<i>2022</i>
<i>För skulder till kreditinstitut:</i>		
Spärrade bankmedel för handel med derivat	-	11 544
	-	11 544

Eventualförpliktelser	<i>Moderbolag</i>	
	<i>2023</i>	<i>2022</i>
Borgensförbindelse till förmån för dotterföretag för skuld till JSC UkrSibbank	125 520	130 464
Borgensförbindelse till förmån för dotterföretag för skuld till Credit Agricole Bank	86 358	89 759
Borgensförbindelse till förmån för dotterföretag för skuld till EBRD	288 496	222 566
Borgensförbindelse till förmån för dotterföretag för skuld till Raiffeisen Bank	110 960	111 283
	611 334	554 072

20. HÄNDELSER EFTER BALANSDAGEN

Den ryska aggressionen mot Ukraina, som har pågått sedan den 24 februari 2022, har väsentligt förändrat livet i landet. För mer information om detta se Väsentliga händelser efter balansdagen på sida 57.

Angående bolagets fortsatta drift kan det finnas en osäkerhet kring värdet av aktier i dotterbolag. Ledningen har dock bedömt att man har de faktorer som krävs för att hantera den fortsatta oron i framtiden, och att koncernen således ska kunna fortsätta bedriva sin verksamhet. Läs mer om detta på sida 57, Antaganden om fortsatt drift.



21. UNDERSKRIFTER & INTYGANDE

Styrelsen försäkrar att koncernredovisningen har upprättats i enlighet med internationella redovisningsstandarder IFRS, sådan de antagits av EU, och ger en rättvisande bild av koncernens ställning och resultat. Årsredovisningen har upprättats i enlighet med god redovisningssed och ger en rättvisande bild av moderbolagets ställning och resultat.

Förvaltningsberättelsen för koncernen och moderbolaget ger en rättvisande översikt över utvecklingen av moderbolagets och koncernens verksamhet, ställning och resultat samt beskriver väsentliga risker och osäkerhetsfaktorer som moderbolaget och de bolag som ingår i koncernen står inför.

Årsredovisningen undertecknades av samtliga 2024-06-27


Johan Damne
Styrelseledamot, ordförande


Johan Claesson
Styrelseledamot


Yevgeniy Radovenyuk
Styrelseledamot

Vår revisionsberättelse har avgivits 2024-06-28


Ernst & Young AB
Peter von Knorring
Auktoriserad revisor

Revisionsberättelse

Till bolagsstämman i BZK Grain Alliance AB, org.nr 556754-1056

Rapport om årsredovisningen och koncernredovisningen

Uttalande med reservation respektive inga uttalanden görs

Vi har utfört en revision av årsredovisningen och koncernredovisningen för BZK Grain Alliance AB för år 2023. Bolagets årsredovisning och koncernredovisning ingår på sidorna 11-72 i detta dokument.

Enligt vår uppfattning har årsredovisningen, förutom de möjliga effekterna av det förhållande som beskrivs i avsnittet *Grund för uttalanden*, upprättats i enlighet med årsredovisningslagen och ger en i alla väsentliga avseenden rättvisande bild av moderbolagets finansiella ställning per den 31 december 2023 och av dess finansiella resultat och kassaflöde för året enligt årsredovisningslagen. Koncernredovisningen har upprättats i enlighet med årsredovisningslagen och ger en i alla väsentliga avseenden rättvisande bild av koncernens finansiella ställning per den 31 december 2023 och av dess finansiella resultat och kassaflöde för året enligt International Financial Reporting Standards (IFRS), såsom de antagits av EU, och årsredovisningslagen.

Förvaltningsberättelsen är förenlig med årsredovisningens och koncernredovisningens övriga delar.

Som en följd av det förhållande som beskrivs i avsnittet *Grund för uttalande* varken till- eller avstyrker vi att bolagsstämman fastställer resultaträkningen. Vi tillstyrker att bolagsstämman fastställer balansräkningen.

Grund för uttalanden

På grund av det säkerhetsläge som råder i Ukraina har vi inte haft möjlighet att närvara vid inventering på de i landet belägna lagerplatserna vid räkenskapsårets ingång. Vi har inte heller till fullo kunnat hitta alternativa revisionsåtgärder för att kompensera de uteblivna åtgärderna och därigenom erhålla tillräckliga revisionsbevis för lagrets existens vid årets ingång. Eftersom ingående varulager är av stor betydelse vid fastställandet av det finansiella resultatet, har vi inte kunnat avgöra om det hade varit nödvändigt med ändringar när det gäller årets resultat, så som det redovisas i resultaträkningen.

Vi anser att de revisionsbevis vi har inhämtat är tillräckliga och ändamålsenliga som grund för vårt uttalande.

Väsentliga osäkerhetsfaktorer avseende fortsatt drift

Vi vill fästa uppmärksamheten på den information som lämnas i förvaltningsberättelsen och not 33 i koncernen och not 20 i moderbolaget gällande "Händelser efter balansdagen" och fortsatt drift. Bolaget beskriver där osäkerheten till följd av kriget i Ukraina och dess inverkan på osäkerhet i distribution, finansiering och idag ej kända effekter av det pågående kriget varför det finns väsentliga osäkerheter som kan leda till betydande tvivel om företagets förmåga att fortsätta sin verksamhet. Vi har inte modifierat vårt uttalande på grund av detta.

Annan information än årsredovisningen och koncernredovisningen

Detta dokument innehåller även annan information än årsredovisningen och koncernredovisningen och återfinns på sidorna 1-10. Det är styrelsen som har ansvaret för den andra informationen. Den andra informationen består av verksamhetsberättelsen (men innefattar inte årsredovisningen, koncernredovisningen och vår revisionsberättelse avseende dessa).

Vårt uttalande avseende årsredovisningen och koncernredovisningen omfattar inte denna information och vi gör inget uttalande med bestyrkande avseende denna andra information.

I samband med vår revision av årsredovisningen och koncernredovisningen är det vårt ansvar att läsa den information som identifieras ovan och överväga om informationen i väsentlig utsträckning är oförenlig med årsredovisningen och koncernredovisningen. Vid denna genomgång beaktar vi även den kunskap vi i övrigt inhämtat under revisionen samt bedömer om informationen i övrigt verkar innehålla väsentliga felaktigheter.

Om vi, baserat på det arbete som har utförts avseende denna information, drar slutsatsen att den andra informationen innehåller en väsentlig

felaktighet, är vi skyldiga att rapportera detta. Vi har inget att rapportera i det avseendet.

Styrelsens ansvar

Det är styrelsen som har ansvaret för att årsredovisningen och koncernredovisningen upprättas och att de ger en rättvisande bild enligt årsredovisningslagen och, vad gäller koncernredovisningen, enligt IFRS såsom de antagits av EU. Styrelsen ansvarar även för den interna kontroll som de bedömer är nödvändig för att upprätta en årsredovisning och koncernredovisning som inte innehåller några väsentliga felaktigheter, vare sig dessa beror på oegentligheter eller misstag.

Vid upprättandet av årsredovisningen och koncernredovisningen ansvarar styrelsen för bedömningen av bolagets förmåga att fortsätta verksamheten. De upplyser, när så är tillämpligt, om förhållanden som kan påverka förmågan att fortsätta verksamheten och att använda antagandet om fortsatt drift. Antagandet om fortsatt drift tillämpas dock inte om styrelsen avser att likvidera bolaget, upphöra med verksamheten eller inte har något realistiskt alternativ till att göra något av detta.

Revisorns ansvar

Våra mål är att uppnå en rimlig grad av säkerhet om att årsredovisningen och koncernredovisningen som helhet inte innehåller några väsentliga felaktigheter, vare sig dessa beror på oegentligheter eller misstag, och att lämna en revisionsberättelse som innehåller våra uttalanden. Rimlig säkerhet är en hög grad av säkerhet, men är ingen garanti för att en revision som utförs enligt ISA och god revisionssed i Sverige alltid kommer att upptäcka en väsentlig felaktighet om en sådan finns. Felaktigheter kan uppstå på grund av oegentligheter eller misstag och anses vara väsentliga om de enskilt eller tillsammans rimligen kan förväntas påverka de ekonomiska beslut som användare fattar med grund i årsredovisningen och koncernredovisningen.

Som del av en revision enligt ISA använder vi professionellt omdöme och har en professionellt skeptisk inställning under hela revisionen. Dessutom:

- identifierar och bedömer vi riskerna för väsentliga felaktigheter i årsredovisningen och koncernredovisningen, vare sig dessa beror på oegentligheter eller misstag, utformar och utför granskningsåtgärder bland annat utifrån dessa risker och inhämtar revisionsbevis som är tillräckliga och ändamålsenliga för att utgöra en grund för våra uttalanden. Risken för att inte upptäcka en väsentlig felaktighet till följd av oegentligheter är högre än för en väsentlig felaktighet som beror på misstag, eftersom oegentligheter kan innefatta agerande i maskopi, förfalskning, avsiktliga utelämnanden, felaktig information eller åsidosättande av intern kontroll.
- skaffar vi oss en förståelse av den del av bolagets interna kontroll som har betydelse för vår revision för att utforma granskningsåtgärder som är lämpliga med hänsyn till omständigheterna, men inte för att uttala oss om effektiviteten i den interna kontrollen.
- utvärderar vi lämpligheten i de redovisningsprinciper som används och rimligheten i styrelsens uppskattningar i redovisningen och tillhörande upplysningar.
- drar vi en slutsats om lämpligheten i att styrelsen använder antagandet om fortsatt drift vid upprättandet av årsredovisningen och koncernredovisningen. Vi drar också en slutsats, med grund i de inhämtade revisionsbevisen, om det finns någon väsentlig osäkerhetsfaktor som avser sådana händelser eller förhållanden som kan leda till betydande tvivel om bolagets förmåga att fortsätta verksamheten. Om vi drar slutsatsen att det finns en väsentlig osäkerhetsfaktor, måste vi i revisionsberättelsen fästa uppmärksamheten på upplysningarna i årsredovisningen om den väsentliga osäkerhetsfaktorn eller, om sådana upplysningar är otillräckliga, modifiera uttalandet om årsredovisningen och koncernredovisningen. Våra slutsatser baseras på de revisionsbevis som inhämtas fram till datumet för revisionsberättelsen. Dock kan

framtida händelser eller förhållanden göra att ett bolag inte längre kan fortsätta verksamheten.

- utvärderar vi den övergripande presentationen, strukturen och innehållet i årsredovisningen och koncernredovisningen, däribland upplysningarna, och om årsredovisningen och koncernredovisningen återger de underliggande transaktionerna och händelserna på ett sätt som ger en rättvisande bild.
- inhämtar vi tillräckliga och ändamålsenliga revisionsbevis avseende den finansiella informationen för enheterna eller affärsaktiviteterna inom koncernen för att göra ett uttalande avseende koncernredovisningen. Vi ansvarar för styrning, övervakning och utförande av koncernrevisionen. Vi är ensamt ansvariga för våra uttalanden.

Vi måste informera styrelsen om bland annat revisionens planerade omfattning och inriktning samt tidpunkten för den. Vi måste också informera om betydelsefulla iakttagelser under revisionen, däribland de eventuella betydande brister i den interna kontrollen som vi identifierat.

Rapport om andra krav enligt lagar och andra författningar

Uttalanden

Utöver vår revision av årsredovisningen och koncernredovisningen har vi även utfört en revision av styrelsens förvaltning av BZK Grain Alliance AB för år 2023 samt haft i uppdrag att utföra en revision av förslaget till dispositioner beträffande bolagets vinst eller förlust.

Vi tillstyrker att bolagsstämman disponerar vinsten enligt förslaget i förvaltningsberättelsen och beviljar styrelsens ledamöter ansvarsfrihet för räkenskapsåret.

Grund för uttalanden

Vi har utfört revisionen enligt god revisionsssed i Sverige. Vårt ansvar enligt denna beskrivs närmare i avsnittet *Revisorns ansvar*. Vi är oberoende i förhållande till moderbolaget och koncernen enligt god revisorssed i Sverige och har i övrigt fullgjort vårt yrkesetiska ansvar enligt dessa krav.

Vi anser att de revisionsbevis vi har inhämtat är tillräckliga och ändamålsenliga som grund för våra uttalanden.

Styrelsens ansvar

Det är styrelsen som har ansvaret för förslaget till dispositioner beträffande bolagets vinst eller förlust. Vid förslag till utdelning innefattar detta bland annat en bedömning av om utdelningen är försvarlig med hänsyn till de krav som bolagets och koncernens verksamhetsart, omfattning och risker ställer på storleken av moderbolagets och koncernens egna kapital, konsolideringsbehov, likviditet och ställning i övrigt.

Styrelsen ansvarar för bolagets organisation och förvaltningen av bolagets angelägenheter. Detta innefattar bland annat att fortlöpande bedöma bolagets och koncernens ekonomiska situation och att tillse att bolagets organisation är utformad så att bokföringen, medelsförvaltningen och bolagets ekonomiska angelägenheter i övrigt kontrolleras på ett betryggande sätt.

Revisorns ansvar

Vårt mål beträffande revisionen av förvaltningen, och därmed vårt uttalande om ansvarsfrihet, är att inhämta revisionsbevis för att med en rimlig grad av säkerhet kunna bedöma om någon styrelseledamot i något väsentligt avseende:

- företagit någon åtgärd eller gjort sig skyldig till någon försummelse som kan föranleda ersättningskyldighet mot bolaget, eller
- på något annat sätt handlat i strid med aktiebolagslagen, årsredovisningslagen eller bolagsordningen.


Vårt mål beträffande revisionen av förslaget till dispositioner av bolagets vinst eller förlust, och därmed vårt uttalande om detta, är att med rimlig grad av säkerhet bedöma om förslaget är förenligt med aktiebolagslagen.

Rimlig säkerhet är en hög grad av säkerhet, men ingen garanti för att en revision som utförs enligt god revisionsssed i Sverige alltid kommer att upptäcka åtgärder eller försummelser som kan föranleda ersättningskyldighet mot bolaget, eller att ett förslag till dispositioner av bolagets vinst eller förlust inte är förenligt med aktiebolagslagen.

Som en del av en revision enligt god revisionsssed i Sverige använder vi professionellt omdöme och har en professionellt skeptisk inställning under hela revisionen. Granskningen av förvaltningen och förslaget till dispositioner av bolagets vinst eller förlust grundar sig främst på revisionen av räkenskaperna. Vilka tillkommande granskningsåtgärder som utförs baseras på vår professionella bedömning med utgångspunkt i risk och väsentlighet. Det innebär att vi fokuserar granskningen på sådana åtgärder, områden och förhållanden som är väsentliga för verksamheten och där avsteg och överträdelse skulle ha särskild betydelse för bolagets situation. Vi går igenom och prövar fattade beslut, beslutsunderlag, vidtagna åtgärder och andra förhållanden som är relevanta för vårt uttalande om ansvarsfrihet. Som underlag för vårt uttalande om styrelsens förslag till dispositioner beträffande bolagets vinst eller förlust har vi granskat om förslaget är förenligt med aktiebolagslagen.

Norrköping den 28 juni 2024

Ernst & Young AB



Peter von Knorring
Auktoriserad revisor